

한국갤럽 데일리 오피니언

제479호 2022년 1월 2주

대통령 직무 수행 평가, 긍·부정 평가 이유 | 정당 지지도 | 제20대 대통령선거 투표 의향 | 대선 후보 지지도 | 3자 가상 구도 [A, B] |
코로나19 정부 대응 평가, 긍·부정 평가 이유, 방역패스 관련 인식

조사 개요

- 조사기간: 2022년 1월 11~13일
- 표본추출: 무선전화 RDD 표본 프레임에서 무작위 추출(유선전화 RDD 10% 포함)
- 응답방식: 전화조사원 인터뷰
- 조사대상: 전국 만 18세 이상 1,001명
- 표본오차: $\pm 3.1\%$ 포인트(95% 신뢰수준) - 주요 지표 표준오차·신뢰구간·상대표준오차 제시
- 응답률: 13.5%(총 통화 7,410명 중 1,001명 응답 완료)
- 의뢰처: 한국갤럽 자체 조사

갤럽리포트 G20220114

한국갤럽 데일리 오피니언 독자 여러분, 안녕하세요?

1974년 문을 연 저희 연구소가 지금까지 얻은 명성은 저희 조사에 협조해주신 우리 국민 덕분입니다.

저희는 그에 보답하는 마음으로 1970년대부터 자체 조사 결과로 단행본을 펴냈고, 1990년대에는 조사 전문 데이터베이스를 구축했습니다.

2012년부터는 자체 조사를 정례화해 매주 새로운 결과를 공개하며, 누구나 무료로 활용할 수 있도록 했습니다.

여론조사의 홍수 속에 '정확한 자' 하나를 제공하고자 시작한 저희 노력이 여론의 흐름을 읽으시는 데 도움되기를 바랍니다.

한국갤럽에 몸 담고 있는 한 사람, 한 사람은 공정하고 신뢰받는 조사회사로서 사명을 다하기 위해 계속 노력하겠습니다.



한국갤럽 데일리 오피니언은

조사원이 직접 묻고 응답 받는 인터뷰 방식으로 진행합니다.

전국 유권자 대표성을 최대한 확보하고자 무작위발생(RDD: Random Digit Dialing)한 휴대전화 번호를 기본 표본추출틀로 합니다. 단, 휴대전화만으로는 접근하기 어려운 여성, 고연령대 일부는 무작위발생한 집전화번호 조사로 보완합니다(반영 비율 평균 15%).

→ [데일리 오피니언 표본설계: 모집단 정의부터 모수추정까지](#)

→ [전화조사 콜백, 폭넓은 여론 수렴을 위한 필수 절차입니다: 콜 차수별 응답자 프로파일·정치적 성향 분석](#)

→ [정치 고관심층 위주 조사는 전체 여론을 왜곡합니다: 정치 관심도와 여론조사](#)

→ [알고 보면 들쭉날쭉하지 않습니다: 차기 정치지도자 선호도 질문 방식과 조사방법 간 차이](#)



여론조사 바로보기

자주 물으시는 질문과 답글, 여론조사에 대한 이해를 돕는 한국갤럽 홈페이지 게시물 링크입니다. 클릭하면 연결됩니다.

1 → [조사방법이 다르면 결과도 다릅니다: 같은 시기 상반된 조사 결과가 나오는 이유](#)

2 → [표본오차보다 훨씬 작은 변동에 의미를 부여하는 행위는 해석이 아니라 허구\(虛構\)입니다](#)

3 → [여론조사 결과는 옳고 그름의 잣대가 아니라, 다양한 의견의 중간점이 어디쯤인지 가늠하는 이정표 역할을 할 뿐입니다](#)

4 → [평소 정당 지지도는 현시점 유권자의 정당에 대한 태도로, 선거 결과에 대한 예측이 아닙니다](#)

5 → [오보\(誤報\)에 가까울 만큼 여론조사에 대한 무지\(無知\)를 드러낸 기사가 많습니다: 부끄러운 여론조사 보도](#)

6 → [여론조사는 정치 도구가 아니라 확률과 통계에 기반한 과학적 절차입니다: 한계와 오해](#)

7 → [한국갤럽 유무선RDD 전화조사, 선거여론조사 관련 학술 논문 다운로드](#)

8 → [여론조사의 이해와 활용에 관한 다양한 시각을 담은 기사/칼럼/인터뷰](#)

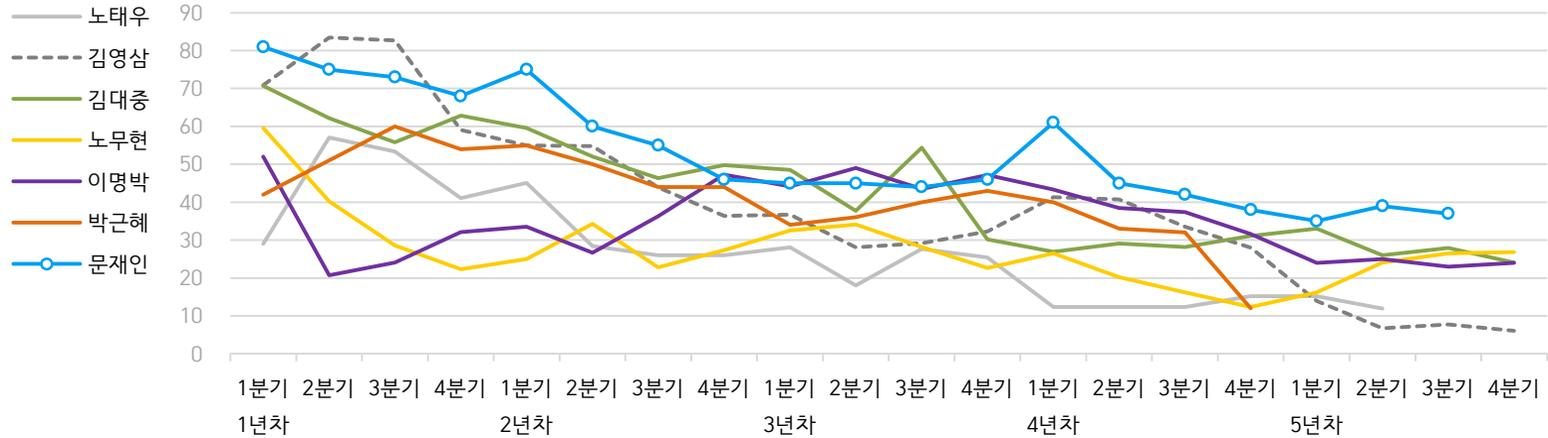
9 → [한국갤럽 데일리 오피니언의 시작: 사회적 책임과 중립\(中立\)](#)

한국갤럽 역대 대통령 직무 수행 평가 1988~2022

1988~2011년은 분기 내 여러 조사 결과의 중위수 기준, 2012년 이후는 한국갤럽 데일리 오피니언 매주 조사 분기별 통합 결과, '잘하고 있다' → 긍정, '잘못하고 있다' → 부정 평가 비율

질문) 귀하는 ○○○ 대통령이 대통령으로서의 직무를 잘 수행하고 있다고 보십니까, 아니면 잘못 수행하고 있다고 보십니까? (긍정/부정을 답하지 않은 경우 재질문)
 굳이 말씀하신다면, '잘하고 있다'와 '잘못하고 있다' 중 어느 쪽입니까?

● 역대 대통령 직무 수행 긍정률 (%)



● 역대 대통령 직무 수행 평가 (%)

| 대통령 | 재임연차 | 1년차 | | | | 2년차 | | | | 3년차 | | | | 4년차 | | | | 5년차 | | | | |
|------------------------|------|-----|-----|-----|-----|-----|-----|-----|-----|-----|-----|-----|-----|-----|-----|-----|-----|-----|-----|-----|-----|-----|
| | | 분기 | 1분기 | 2분기 | 3분기 | 4분기 | 1분기 | 2분기 | 3분기 | 4분기 | 1분기 | 2분기 | 3분기 | 4분기 | 1분기 | 2분기 | 3분기 | 4분기 | 1분기 | 2분기 | 3분기 | 4분기 |
| 13대 노태우 (1988~1993) | 긍정 | 29 | 57 | 53 | 41 | 45 | 28 | 26 | - | 28 | 18 | 28 | 25 | 12 | - | - | 15 | - | 12 | - | - | - |
| | 부정 | 46 | 16 | 25 | 27 | 25 | 41 | 45 | - | 40 | 62 | 55 | 54 | 40 | - | - | 41 | - | 56 | - | - | - |
| 14대 김영삼 (1993~1998) | 긍정 | 71 | 83 | 83 | 59 | 55 | 55 | 44 | 36 | 37 | 28 | 29 | 32 | 41 | 41 | 34 | 28 | 14 | 7 | 8 | 6 | |
| | 부정 | 7 | 4 | 6 | 18 | 24 | 21 | 25 | 33 | 34 | 41 | 45 | 39 | 33 | 37 | 40 | 47 | 65 | 74 | 78 | 74 | |
| 15대 김대중 (1998~2003) | 긍정 | 71 | 62 | 56 | 63 | 60 | 52 | 46 | 50 | 49 | 38 | 54 | 30 | 27 | 29 | 28 | 31 | 33 | 26 | 28 | 24 | |
| | 부정 | 7 | 11 | 17 | 14 | 16 | 22 | 29 | 24 | 20 | 26 | 18 | 51 | 55 | 52 | 49 | 49 | 41 | 53 | 52 | 56 | |
| 16대 노무현 (2003~2008) | 긍정 | 60 | 40 | 29 | 22 | 25 | 34 | 23 | 27 | 33 | 34 | 28 | 23 | 27 | 20 | 16 | 12 | 16 | 24 | 27 | 27 | |
| | 부정 | 19 | 41 | 53 | 62 | 57 | 46 | 60 | 57 | 55 | 53 | 61 | 67 | 63 | 70 | 74 | 79 | 78 | 66 | 64 | 62 | |
| 17대 이명박 (2008~2013) | 긍정 | 52 | 21 | 24 | 32 | 34 | 27 | 36 | 47 | 44 | 49 | 44 | 47 | 43 | 39 | 37 | 32 | 25 | 25 | 23 | 24 | |
| | 부정 | 29 | 69 | 65 | 55 | 55 | 55 | 55 | 45 | 45 | 41 | 43 | 41 | 49 | 54 | 55 | 60 | 62 | 58 | 59 | 63 | |
| 18대 박근혜 (2013~2017) | 긍정 | 42 | 51 | 60 | 54 | 55 | 50 | 44 | 44 | 34 | 36 | 40 | 43 | 40 | 33 | 32 | 12 | | | | | |
| | 부정 | 23 | 23 | 21 | 33 | 34 | 39 | 46 | 45 | 56 | 54 | 51 | 46 | 49 | 53 | 55 | 80 | | | | | |
| 19대 문재인 (2017~2022) | 긍정 | 81 | 75 | 73 | 68 | 75 | 60 | 55 | 46 | 45 | 45 | 44 | 46 | 61 | 45 | 42 | 38 | 35 | 39 | 37 | | |
| | 부정 | 11 | 17 | 19 | 23 | 15 | 30 | 36 | 44 | 45 | 46 | 48 | 46 | 30 | 45 | 48 | 53 | 56 | 53 | 56 | | |

- 역대 대통령 평가에는 모두 동일 질문 방식 적용(2점 척도, 재질문 1회). 한국갤럽 데일리 오피니언 www.gallup.co.kr

- 박근혜 대통령 4년차 4분기 직무 긍정률: 2016년 10월 4주간 평균 24% → 11~12월 6주간 평균 5%. 2017년 3월 10일 탄핵

- 문재인 대통령은 2017년 5월 10일 취임. 1년차 1분기는 그해 6월 평균. 2분기 7~9월, 3분기 10~12월, 4분기는 이듬해(1~3월) 평균

주간 응답자 특성표

주요 분석 단위별 표본오차(95% 신뢰수준 기준)와 지역/성/지지정당/직업/생활수준/성향과 연령 분포 구성입니다. 2021년 12월 행정안전부 주민등록인구 기준 8개 권역/성/연령별 셀 가중 결과

- 질문**
- 귀하는 어느 시도에 살고 계십니까? 주소지 기준으로 말씀해 주십시오. (저희가 전화번호를 무작위 추출해 지역을 알지 못합니다.)
 - 실례지만, 귀하의 연세는 올해 만으로 어떻게 되십니까?
 - 귀하의 직업은 무엇입니까?
 - 우리 국민들의 생활수준을 상, 중상, 중, 중하, 하의 다섯 단계로 나눈다면 귀책 생활수준은 어디에 속한다고 생각하십니까?
 - 귀하 본인의 정치적 성향은 다음 중 어디에 해당한다고 생각하십니까? (보기 제시) 매우 보수적 / 약간 보수적 / 중도적 / 약간 진보적 / 매우 진보적

| 응답자 특성표 2022년 1월 2주 (11~13일) | 조사완료 | | 가중값 적용 기준 | | 가중값 배율 (B/A) | 표본오차 95% 신뢰수준 |
|------------------------------------|----------------|------|----------------|------|--------------------|---------------------|
| | 사례수 (명) (A) | 비율 | 사례수 (명) (B) | 비율 | | |
| 전체 | 1,001 | 100% | 1,001 | 100% | 1.00 | ±3.1%P |
| 지역별 | | | | | | |
| 서울 | 194 | 19% | 189 | 19% | 0.97 | ±7.0%P |
| 인천/경기 | 313 | 31% | 316 | 32% | 1.01 | ±5.5%P |
| 강원 | 30 | 3% | 30 | 3% | 1.01 | ±17.9%P |
| 대전/세종/충청 | 106 | 11% | 106 | 11% | 1.00 | ±9.5%P |
| 광주/전라 | 99 | 10% | 98 | 10% | 0.99 | ±9.8%P |
| 대구/경북 | 99 | 10% | 98 | 10% | 0.99 | ±9.8%P |
| 부산/울산/경남 | 147 | 15% | 151 | 15% | 1.03 | ±8.1%P |
| 제주 | 13 | 1% | 13 | 1% | 0.98 | ±27.2%P |
| 성별 | | | | | | |
| 남성 | 528 | 53% | 496 | 50% | 0.94 | ±4.3%P |
| 여성 | 473 | 47% | 505 | 50% | 1.07 | ±4.5%P |
| 연령별 | | | | | | |
| 18~29세 | 127 | 13% | 173 | 17% | 1.36 | ±8.7%P |
| 30대 | 119 | 12% | 152 | 15% | 1.28 | ±9.0%P |
| 40대 | 189 | 19% | 185 | 18% | 0.98 | ±7.1%P |
| 50대 | 230 | 23% | 196 | 20% | 0.85 | ±6.5%P |
| 60대 | 185 | 18% | 162 | 16% | 0.88 | ±7.2%P |
| 70대 이상 | 151 | 15% | 132 | 13% | 0.87 | ±8.0%P |

- 표본오차는 조사완료 사례수 기준. 한국갤럽 데일리 오피니언 제479호
- 가중값 적용 기준 사례수는 2021년 12월 행안부 주민등록인구 지역/성/연령비를 따름

| 응답자 특성표 2022년 1월 2주 (11~13일) | 조사완료 사례수 (명) | 주민등록인구 기준 가중값 적용 결과 | | | | | | |
|------------------------------------|--------------------|---------------------|--------|-----|-----|-----|-----|------|
| | | 가중적용 사례수 | 연령 분포 | | | | | |
| | | | 18~29세 | 30대 | 40대 | 50대 | 60대 | 70대+ |
| 전체 | 1,001 | 1,001 | 16% | 16% | 18% | 20% | 16% | 13% |
| 지역별 | | | | | | | | |
| 서울 | 194 | 189 | 19% | 17% | 18% | 18% | 15% | 12% |
| 인천/경기 | 313 | 316 | 18% | 17% | 20% | 20% | 15% | 11% |
| 강원 | 30 | 30 | - | - | - | - | - | - |
| 대전/세종/충청 | 106 | 106 | 13% | 19% | 19% | 19% | 16% | 14% |
| 광주/전라 | 99 | 98 | 16% | 13% | 17% | 20% | 17% | 17% |
| 대구/경북 | 99 | 98 | 16% | 13% | 17% | 20% | 18% | 16% |
| 부산/울산/경남 | 147 | 151 | 12% | 18% | 18% | 20% | 18% | 14% |
| 제주 | 13 | 13 | - | - | - | - | - | - |
| 성별 | | | | | | | | |
| 남성 | 528 | 496 | 19% | 15% | 19% | 20% | 16% | 11% |
| 여성 | 473 | 505 | 14% | 17% | 18% | 19% | 16% | 15% |
| 주요 지지 정당별 | | | | | | | | |
| 국민의당 | 63 | 64 | 21% | 1% | 19% | 21% | 18% | 20% |
| 국민의힘 | 353 | 341 | 17% | 15% | 13% | 18% | 19% | 17% |
| 더불어민주당 | 334 | 327 | 12% | 16% | 22% | 24% | 14% | 12% |
| 정의당 | 31 | 32 | 17% | 12% | 23% | 24% | 24% | |
| 무당(無黨)층 | 169 | 190 | 23% | 26% | 17% | 12% | 12% | 11% |
| 직업별 | | | | | | | | |
| 농/임/어업 | 37 | 32 | | 3% | | 30% | 30% | 38% |
| 자영업 | 160 | 153 | 7% | 13% | 26% | 35% | 18% | 2% |
| 기능노무/서비스 | 117 | 116 | 17% | 18% | 13% | 26% | 21% | 4% |
| 사무/관리 | 293 | 314 | 15% | 31% | 28% | 17% | 7% | 1% |
| 전업주부 | 229 | 210 | 1% | 6% | 14% | 20% | 27% | 32% |
| 학생 | 52 | 69 | 99% | 1% | | | | |
| 무직/은퇴/기타 | 113 | 107 | 17% | 7% | 9% | 7% | 21% | 39% |
| 생활 수준별 | | | | | | | | |
| 상/중상 | 210 | 209 | 18% | 21% | 22% | 24% | 11% | 5% |
| 중 | 445 | 446 | 18% | 17% | 18% | 21% | 15% | 11% |
| 중하 | 185 | 198 | 19% | 18% | 18% | 17% | 17% | 10% |
| 하 | 144 | 132 | 8% | 6% | 15% | 14% | 24% | 33% |
| 성향별 | | | | | | | | |
| 보수 | 263 | 251 | 16% | 11% | 14% | 20% | 24% | 15% |
| 중도 | 361 | 378 | 22% | 19% | 20% | 19% | 12% | 9% |
| 진보 | 241 | 240 | 12% | 18% | 24% | 25% | 14% | 8% |
| 모름/응답거절 | 136 | 132 | 11% | 15% | 11% | 12% | 18% | 31% |
| 평소 정치에 관심이 | | | | | | | | |
| 많이 있다 | 310 | 299 | 10% | 18% | 20% | 23% | 17% | 13% |
| 약간 있다 | 495 | 496 | 16% | 15% | 20% | 20% | 17% | 12% |
| 별로 없다 | 144 | 151 | 26% | 18% | 15% | 15% | 13% | 13% |
| 전혀 없다 | 34 | 40 | 41% | 15% | 9% | 8% | 6% | 20% |

- 30사례 이하는 수치 제시하지 않음. 한국갤럽 데일리 오피니언 제479호 www.gallup.co.kr

조사완료 응답자 특성표

| 2022년 1월 2주 (11~13일) | | 조사완료 사례수 (명) | | | 가중적용 기준 사례수 (명) | | |
|-------------------------|--------|--------------|-----|-----|-----------------|-----|-----|
| | | 계 | 남성 | 여성 | 계 | 남성 | 여성 |
| 전국 | 합계 | 1,001 | 528 | 473 | 1,001 | 496 | 505 |
| | 18~29세 | 127 | 90 | 37 | 173 | 91 | 82 |
| | 30대 | 119 | 74 | 45 | 152 | 79 | 74 |
| | 40대 | 189 | 104 | 85 | 185 | 94 | 91 |
| | 50대 | 230 | 112 | 118 | 196 | 99 | 97 |
| | 60대 | 185 | 87 | 98 | 162 | 80 | 83 |
| | 70대 이상 | 151 | 61 | 90 | 132 | 54 | 78 |
| 서울 | 소계 | 194 | 100 | 94 | 189 | 91 | 98 |
| | 18~29세 | 27 | 15 | 12 | 36 | 17 | 19 |
| | 30대 | 29 | 18 | 11 | 33 | 16 | 16 |
| | 40대 | 38 | 19 | 19 | 34 | 17 | 17 |
| | 50대 | 42 | 22 | 20 | 34 | 17 | 17 |
| | 60대 | 33 | 15 | 18 | 29 | 14 | 15 |
| | 70대 이상 | 25 | 11 | 14 | 23 | 10 | 13 |
| 인천/경기 | 소계 | 313 | 161 | 152 | 316 | 158 | 158 |
| | 18~29세 | 43 | 29 | 14 | 57 | 30 | 27 |
| | 30대 | 36 | 20 | 16 | 52 | 27 | 25 |
| | 40대 | 69 | 37 | 32 | 63 | 32 | 31 |
| | 50대 | 73 | 36 | 37 | 63 | 32 | 31 |
| | 60대 | 54 | 25 | 29 | 47 | 23 | 24 |
| | 70대 이상 | 38 | 14 | 24 | 34 | 14 | 20 |
| 강원 | 소계 | 30 | 15 | 15 | 30 | 15 | 15 |
| | 18~29세 | 6 | 4 | 2 | 5 | 3 | 2 |
| | 30대 | 2 | | 2 | 4 | 2 | 2 |
| | 40대 | 4 | 3 | 1 | 5 | 3 | 2 |
| | 50대 | 7 | 3 | 4 | 6 | 3 | 3 |
| | 60대 | 6 | 3 | 3 | 6 | 3 | 3 |
| | 70대 이상 | 5 | 2 | 3 | 5 | 2 | 3 |
| 대전/세종/충청 | 소계 | 106 | 60 | 46 | 106 | 54 | 53 |
| | 18~29세 | 10 | 9 | 1 | 18 | 10 | 8 |
| | 30대 | 12 | 9 | 3 | 16 | 8 | 7 |
| | 40대 | 22 | 12 | 10 | 20 | 10 | 9 |
| | 50대 | 26 | 13 | 13 | 20 | 11 | 10 |
| | 60대 | 18 | 10 | 8 | 17 | 9 | 9 |
| | 70대 이상 | 18 | 7 | 11 | 15 | 6 | 9 |

(오른쪽 표로 이어짐)

| (왼쪽 표에서 이어짐) | | 조사완료 사례수 (명) | | | 가중적용 기준 사례수 (명) | | |
|--------------|--------|--------------|----|----|-----------------|----|----|
| | | 계 | 남성 | 여성 | 계 | 남성 | 여성 |
| 광주/전라 | 소계 | 99 | 54 | 45 | 98 | 49 | 49 |
| | 18~29세 | 12 | 10 | 2 | 16 | 9 | 7 |
| | 30대 | 9 | 7 | 2 | 12 | 6 | 6 |
| | 40대 | 17 | 9 | 8 | 17 | 9 | 8 |
| | 50대 | 22 | 11 | 11 | 19 | 10 | 9 |
| | 60대 | 19 | 9 | 10 | 16 | 8 | 8 |
| | 70대 이상 | 20 | 8 | 12 | 17 | 7 | 10 |
| 대구/경북 | 소계 | 99 | 53 | 46 | 98 | 49 | 49 |
| | 18~29세 | 12 | 9 | 3 | 15 | 8 | 7 |
| | 30대 | 9 | 6 | 3 | 13 | 7 | 6 |
| | 40대 | 16 | 9 | 7 | 17 | 9 | 8 |
| | 50대 | 24 | 11 | 13 | 20 | 10 | 10 |
| | 60대 | 21 | 10 | 11 | 18 | 9 | 9 |
| | 70대 이상 | 17 | 8 | 9 | 15 | 6 | 9 |
| 부산/울산/경남 | 소계 | 147 | 79 | 68 | 151 | 75 | 76 |
| | 18~29세 | 15 | 13 | 2 | 24 | 13 | 11 |
| | 30대 | 20 | 13 | 7 | 21 | 11 | 10 |
| | 40대 | 22 | 14 | 8 | 28 | 14 | 13 |
| | 50대 | 33 | 15 | 18 | 30 | 15 | 15 |
| | 60대 | 32 | 14 | 18 | 27 | 13 | 14 |
| | 70대 이상 | 25 | 10 | 15 | 21 | 9 | 12 |
| 제주 | 소계 | 13 | 6 | 7 | 13 | 6 | 6 |
| | 18~29세 | 2 | 1 | 1 | 2 | 1 | 1 |
| | 30대 | 2 | 1 | 1 | 2 | 1 | 1 |
| | 40대 | 1 | 1 | | 3 | 1 | 1 |
| | 50대 | 3 | 1 | 2 | 3 | 1 | 1 |
| | 60대 | 2 | 1 | 1 | 2 | 1 | 1 |
| | 70대 이상 | 3 | 1 | 2 | 2 | 1 | 1 |

2021년 12월 15일부터 중앙선거여론조사심의위원회 선거여론조사기준 개정안에 따라 지역(8개 권역)/성/연령별 조사완료 사례수와 가중값 적용 기준 사례수(구. 목표할당 사례수)를 함께 제시합니다. 각 사례수 합계나 소계는 최대 ±2까지 차이가 날 수 있습니다. 1,000명을 권역(8)*성(2)*연령대(6)=96개 셀별 할당 시 소수점 아래 반올림이 발생하기 때문입니다. 이는 조사 결과 해석에는 어떤 영향도 주지 않는 자연스럽고 불가피한 현상입니다. 가중값 적용 기준 사례수는 **2021년 12월 말** 행안부 주민등록인구 기반입니다.

한국갤럽 데일리 오피니언은

유·무선전화 RDD 번호를 단순확률추출해 조사하고

전국 유권자를 대표할 수 있도록 지역, 성, 연령대 등 세부 특성 층별로

사후층화 가중을 적용하여 모집단 특성인 모수를 추정합니다.

→ [데일리 오피니언 표본설계: 모집단 정의부터 모수추정까지](#)

주요 조사 결과(대통령 직무 수행 평가, 정당 지지도)에 대한

모수 추정치의 신뢰 범위와 정도를 나타내는 95% 신뢰구간과 상대표준오차를

고려하여 해석하시길 바랍니다.

95% 신뢰구간

모수가 이 구간 안에 있을 확률이 95%라는 의미입니다.

이 구간 안에서의 수치 변동은 실제 변화인지 오차인지 단정할 수 없습니다.

상대표준오차

통계 신뢰성 지표로, 수치가 작을수록 더 신뢰할 수 있습니다.

(참고) 캐나다 통계청 표본조사 상대표준오차 기준

- 0.0 ~ 4.9%: 매우 우수(Excellent)

- 5.0 ~ 9.9%: 우수(Very Good)

- 10.0 ~ 14.9%: 좋음(Good)

- 15.0 ~ 24.9%: 허용 가능(Acceptable)

- 25.0 ~ 34.9%: 주의사항과 함께 사용 가능(Use with caution)

- 35.0% 이상: 공표 시 신뢰 불가(Too unreliable to publish)

출처: Butcher, B. & Elliot, D. (1986)

<표본오차 매뉴얼: A sampling errors manual>(통계청 표본관리과 역). p.8.

● 대통령 직무 수행 평가 표준오차, 신뢰구간, 상대표준오차

| 2022년 1월 2주 (11~13일) | 조사완료 사례수 (명) | 대통령 직무 수행 평가 | 추정치 | 표준 오차 | 95% 신뢰구간 | | 상대 표준오차 |
|-------------------------|--------------------|-----------------|-----|----------|----------|-----|------------|
| | | | | | 하한 | 상한 | |
| 전체 | 1,001 | 잘하고 있다 | 42% | 1.6% | 39% | 45% | 3.7% |
| 지역별 | 서울 | 잘못하고 있다 | 53% | 1.6% | 50% | 56% | 3.0% |
| | | 잘하고 있다 | 41% | 3.5% | 34% | 48% | 8.6% |
| | 인천/경기 | 잘못하고 있다 | 51% | 3.7% | 44% | 58% | 7.2% |
| | | 잘하고 있다 | 48% | 2.8% | 43% | 54% | 5.8% |
| | 강원 | 잘못하고 있다 | 48% | 2.8% | 43% | 54% | 5.8% |
| | | 잘하고 있다 | 48% | 2.8% | 43% | 54% | 5.8% |
| | 대전/세종/충청 | 잘못하고 있다 | 48% | 2.8% | 43% | 54% | 5.8% |
| | | 잘하고 있다 | 48% | 2.8% | 43% | 54% | 5.8% |
| | 광주/전라 | 잘못하고 있다 | 48% | 2.8% | 43% | 54% | 5.8% |
| | | 잘하고 있다 | 48% | 2.8% | 43% | 54% | 5.8% |
| | 대구/경북 | 잘못하고 있다 | 48% | 2.8% | 43% | 54% | 5.8% |
| | | 잘하고 있다 | 48% | 2.8% | 43% | 54% | 5.8% |
| | 부산/울산/경남 | 잘못하고 있다 | 48% | 2.8% | 43% | 54% | 5.8% |
| | | 잘하고 있다 | 48% | 2.8% | 43% | 54% | 5.8% |
| | 제주 | 잘못하고 있다 | 48% | 2.8% | 43% | 54% | 5.8% |
| | | 잘하고 있다 | 48% | 2.8% | 43% | 54% | 5.8% |
| 성별 | 남성 | 잘못하고 있다 | 48% | 2.8% | 43% | 54% | 5.8% |
| | | 잘하고 있다 | 48% | 2.8% | 43% | 54% | 5.8% |
| | 여성 | 잘못하고 있다 | 48% | 2.8% | 43% | 54% | 5.8% |
| | | 잘하고 있다 | 48% | 2.8% | 43% | 54% | 5.8% |
| 연령별 | 18~29세 | 잘못하고 있다 | 48% | 2.8% | 43% | 54% | 5.8% |
| | | 잘하고 있다 | 48% | 2.8% | 43% | 54% | 5.8% |
| | 30대 | 잘못하고 있다 | 48% | 2.8% | 43% | 54% | 5.8% |
| | | 잘하고 있다 | 48% | 2.8% | 43% | 54% | 5.8% |
| | 40대 | 잘못하고 있다 | 48% | 2.8% | 43% | 54% | 5.8% |
| | | 잘하고 있다 | 48% | 2.8% | 43% | 54% | 5.8% |
| | 50대 | 잘못하고 있다 | 48% | 2.8% | 43% | 54% | 5.8% |
| | | 잘하고 있다 | 48% | 2.8% | 43% | 54% | 5.8% |
| | 60대 | 잘못하고 있다 | 48% | 2.8% | 43% | 54% | 5.8% |
| | | 잘하고 있다 | 48% | 2.8% | 43% | 54% | 5.8% |
| | 70대 이상 | 잘못하고 있다 | 48% | 2.8% | 43% | 54% | 5.8% |
| | | 잘하고 있다 | 48% | 2.8% | 43% | 54% | 5.8% |

- 30사례 이하는 추정치 제시하지 않음. 한국갤럽 데일리 오피니언 제479호 www.gallup.co.kr

● 주요 정당 지지도 표준오차, 신뢰구간, 상대표준오차 (1/2)

| 2022년 1월 2주 (11~13일) | 조사완료 사례수 (명) | 지지 정당 | 추정치 | 표준 오차 | 95% 신뢰구간 | | 상대 표준오차 |
|-------------------------|--------------------|----------|-----|----------|----------|-----|------------|
| | | | | | 하한 | 상한 | |
| 전체 | 1,001 | 국민의당 | 6% | 0.8% | 5% | 8% | 13.3% |
| | | 국민의힘 | 34% | 1.5% | 31% | 37% | 4.4% |
| | | 더불어민주당 | 33% | 1.4% | 30% | 35% | 4.4% |
| | | 정의당 | 3% | 0.6% | 2% | 5% | 18.6% |
| | | 무당층(無黨層) | 19% | 1.3% | 17% | 22% | 7.1% |
| 지역별 서울 | 194 | 국민의당 | 7% | 1.8% | 4% | 12% | 25.2% |
| | | 국민의힘 | 31% | 3.3% | 25% | 38% | 10.6% |
| | | 더불어민주당 | 32% | 3.2% | 26% | 39% | 10.0% |
| | | 정의당 | 4% | 1.5% | 2% | 8% | 35.6% |
| | | 무당층 | 21% | 3.0% | 16% | 28% | 14.6% |
| 인천/경기 | 313 | 국민의당 | 6% | 1.2% | 4% | 9% | 21.7% |
| | | 국민의힘 | 30% | 2.4% | 25% | 35% | 8.1% |
| | | 더불어민주당 | 36% | 2.8% | 31% | 42% | 7.8% |
| | | 정의당 | 4% | 1.1% | 2% | 6% | 30.5% |
| | | 무당층 | 19% | 2.3% | 15% | 24% | 11.9% |
| 강원 | 30 | 국민의당 | | 3.3% | | | 100.1% |
| | | 국민의힘 | | 9.4% | | | 20.4% |
| | | 더불어민주당 | | 7.1% | | | 38.3% |
| | | 정의당 | | 3.3% | | | 100.2% |
| | | 무당층 | | 7.9% | | | 36.0% |
| 대전/세종/충청 | 106 | 국민의당 | 5% | 2.1% | 2% | 11% | 39.8% |
| | | 국민의힘 | 43% | 5.8% | 32% | 55% | 13.6% |
| | | 더불어민주당 | 18% | 3.4% | 12% | 25% | 19.2% |
| | | 정의당 | 3% | 1.6% | 1% | 8% | 58.1% |
| | | 무당층 | 24% | 5.5% | 15% | 36% | 22.7% |
| 광주/전라 | 99 | 국민의당 | 7% | 4.2% | 2% | 21% | 57.2% |
| | | 국민의힘 | 8% | 2.5% | 4% | 15% | 31.4% |
| | | 더불어민주당 | 73% | 5.4% | 61% | 82% | 7.4% |
| | | 정의당 | 3% | 1.6% | 1% | 8% | 55.9% |
| | | 무당층 | 8% | 2.4% | 4% | 14% | 32.1% |
| 대구/경북 | 99 | 국민의당 | 4% | 2.7% | 1% | 14% | 63.6% |
| | | 국민의힘 | 52% | 5.5% | 41% | 62% | 10.6% |
| | | 더불어민주당 | 16% | 3.5% | 10% | 24% | 21.8% |
| | | 정의당 | 2% | 1.1% | 0% | 6% | 70.8% |
| | | 무당층 | 22% | 4.8% | 14% | 33% | 21.4% |
| 부산/울산/경남 | 147 | 국민의당 | 8% | 2.4% | 5% | 14% | 28.4% |
| | | 국민의힘 | 41% | 4.2% | 33% | 50% | 10.2% |
| | | 더불어민주당 | 24% | 3.5% | 18% | 31% | 14.6% |
| | | 정의당 | 3% | 1.8% | 1% | 10% | 63.4% |
| | | 무당층 | 19% | 3.7% | 13% | 27% | 19.4% |
| 제주 | 13 | 국민의당 | | 10.0% | | | 98.5% |
| | | 국민의힘 | | 14.7% | | | 26.2% |
| | | 더불어민주당 | | 10.3% | | | 34.6% |
| | | 정의당 | | | | | |
| | | 무당층 | | 4.0% | | | 100.1% |

- 30사례 이하는 추정치 제시하지 않음. 한국갤럽 데일리 오피니언 제479호 www.gallup.co.kr

● 주요 정당 지지도 표준오차, 신뢰구간, 상대표준오차 (2/2)

| 2022년 1월 2주 (11~13일) | 조사완료 사례수 (명) | 지지 정당 | 추정치 | 표준 오차 | 95% 신뢰구간 | | 상대 표준오차 |
|-------------------------|--------------------|--------|-----|----------|----------|-----|------------|
| | | | | | 하한 | 상한 | |
| 성별 남성 | 528 | 국민의당 | 6% | 1.0% | 4% | 8% | 18.0% |
| | | 국민의힘 | 39% | 2.0% | 35% | 43% | 5.2% |
| | | 더불어민주당 | 33% | 1.9% | 29% | 37% | 5.8% |
| | | 정의당 | 3% | 0.8% | 2% | 5% | 23.3% |
| | | 무당층 | 13% | 1.5% | 11% | 17% | 11.0% |
| 여성 | 473 | 국민의당 | 7% | 1.4% | 5% | 10% | 19.1% |
| | | 국민의힘 | 29% | 2.2% | 25% | 34% | 7.5% |
| | | 더불어민주당 | 32% | 2.1% | 28% | 36% | 6.5% |
| | | 정의당 | 3% | 0.9% | 2% | 5% | 29.3% |
| | | 무당층 | 24% | 2.2% | 20% | 29% | 9.2% |
| 연령별 18~29세 | 127 | 국민의당 | 8% | 3.2% | 4% | 17% | 38.9% |
| | | 국민의힘 | 36% | 3.9% | 29% | 44% | 10.6% |
| | | 더불어민주당 | 24% | 4.4% | 16% | 33% | 18.4% |
| | | 정의당 | 3% | 1.9% | 1% | 10% | 56.9% |
| | | 무당층 | 26% | 4.0% | 19% | 35% | 15.1% |
| 30대 | 119 | 국민의당 | 1% | 0.6% | 0% | 4% | 100.1% |
| | | 국민의힘 | 33% | 4.6% | 24% | 42% | 14.1% |
| | | 더불어민주당 | 32% | 3.8% | 26% | 40% | 11.6% |
| | | 정의당 | 2% | 1.4% | 1% | 7% | 59.0% |
| | | 무당층 | 30% | 4.6% | 22% | 40% | 15.3% |
| 40대 | 189 | 국민의당 | 7% | 2.0% | 4% | 12% | 29.7% |
| | | 국민의힘 | 24% | 3.3% | 19% | 31% | 13.4% |
| | | 더불어민주당 | 39% | 3.4% | 33% | 46% | 8.6% |
| | | 정의당 | 4% | 1.4% | 2% | 8% | 35.2% |
| | | 무당층 | 17% | 2.8% | 12% | 23% | 16.5% |
| 50대 | 230 | 국민의당 | 7% | 1.6% | 4% | 11% | 24.3% |
| | | 국민의힘 | 32% | 3.0% | 26% | 38% | 9.5% |
| | | 더불어민주당 | 39% | 3.1% | 34% | 46% | 7.8% |
| | | 정의당 | 4% | 1.2% | 2% | 7% | 32.3% |
| | | 무당층 | 12% | 2.1% | 8% | 17% | 17.8% |
| 60대 | 185 | 국민의당 | 7% | 1.9% | 4% | 12% | 27.9% |
| | | 국민의힘 | 40% | 3.5% | 33% | 47% | 8.9% |
| | | 더불어민주당 | 29% | 3.1% | 23% | 35% | 10.8% |
| | | 정의당 | 5% | 1.6% | 2% | 9% | 34.8% |
| | | 무당층 | 14% | 2.6% | 10% | 20% | 18.5% |
| 70대 이상 | 151 | 국민의당 | 9% | 2.4% | 6% | 15% | 25.5% |
| | | 국민의힘 | 43% | 3.8% | 36% | 50% | 8.8% |
| | | 더불어민주당 | 29% | 3.2% | 23% | 36% | 10.9% |
| | | 정의당 | | | | | |
| | | 무당층 | 15% | 3.0% | 10% | 22% | 19.6% |

- 한국갤럽 데일리 오피니언 제479호 www.gallup.co.kr

● 대선 후보 지지도 표준오차, 신뢰구간, 상대표준오차 (1/2)

| 2022년 1월 2주 (11~13일) | 조사완료 사례수 (명) | 지지 후보 | 추정치 | 표준 오차 | 95% 신뢰구간 | | 상대 표준오차 |
|-------------------------|--------------------|-------|-----|----------|----------|-----|------------|
| | | | | | 하한 | 상한 | |
| 전체 | 1,001 | 이재명 | 37% | 1.5% | 34% | 40% | 4.1% |
| | | 윤석열 | 31% | 1.4% | 28% | 34% | 4.6% |
| | | 심상정 | 3% | 0.6% | 2% | 5% | 19.8% |
| | | 안철수 | 17% | 1.3% | 14% | 19% | 7.8% |
| | | 의견 유보 | 10% | 1.1% | 9% | 13% | 10.4% |
| 지역별 서울 | 194 | 이재명 | 35% | 3.5% | 29% | 43% | 9.8% |
| | | 윤석열 | 28% | 3.2% | 22% | 35% | 11.2% |
| | | 심상정 | 6% | 1.9% | 3% | 11% | 30.7% |
| | | 안철수 | 19% | 2.9% | 14% | 25% | 15.7% |
| | | 의견 유보 | 10% | 2.3% | 7% | 16% | 22.1% |
| 인천/경기 | 313 | 이재명 | 41% | 2.8% | 35% | 46% | 6.8% |
| | | 윤석열 | 29% | 2.5% | 24% | 34% | 8.8% |
| | | 심상정 | 3% | 1.1% | 1% | 6% | 41.8% |
| | | 안철수 | 16% | 2.2% | 12% | 21% | 13.6% |
| | | 의견 유보 | 10% | 1.8% | 7% | 14% | 18.3% |
| 강원 | 30 | 이재명 | | 7.4% | | | 33.1% |
| | | 윤석열 | | 8.9% | | | 23.9% |
| | | 심상정 | | 8.1% | | | 72.1% |
| | | 안철수 | | 8.0% | | | 30.8% |
| | | 의견 유보 | | 3.4% | | | 100.1% |
| 대전/세종/충청 | 106 | 이재명 | 24% | 3.9% | 17% | 32% | 16.1% |
| | | 윤석열 | 32% | 4.0% | 24% | 40% | 12.8% |
| | | 심상정 | 4% | 1.6% | 2% | 9% | 43.3% |
| | | 안철수 | 24% | 4.8% | 15% | 34% | 20.4% |
| | | 의견 유보 | 15% | 4.6% | 8% | 26% | 31.8% |
| 광주/전라 | 99 | 이재명 | 69% | 5.4% | 58% | 79% | 7.8% |
| | | 윤석열 | 12% | 3.0% | 7% | 19% | 26.0% |
| | | 심상정 | 1% | 0.9% | 0% | 6% | 100.0% |
| | | 안철수 | 10% | 4.5% | 4% | 23% | 44.3% |
| | | 의견 유보 | 8% | 2.7% | 4% | 15% | 32.2% |
| 대구/경북 | 99 | 이재명 | 19% | 4.2% | 12% | 29% | 21.6% |
| | | 윤석열 | 48% | 5.5% | 37% | 58% | 11.5% |
| | | 심상정 | 1% | 1.0% | 0% | 7% | 100.0% |
| | | 안철수 | 17% | 4.3% | 10% | 27% | 25.3% |
| | | 의견 유보 | 12% | 3.7% | 6% | 21% | 30.6% |
| 부산/울산/경남 | 147 | 이재명 | 33% | 4.1% | 25% | 41% | 12.4% |
| | | 윤석열 | 37% | 4.0% | 29% | 45% | 11.0% |
| | | 심상정 | 1% | 0.9% | 0% | 5% | 70.7% |
| | | 안철수 | 13% | 3.1% | 8% | 21% | 23.0% |
| | | 의견 유보 | 11% | 3.1% | 6% | 18% | 28.8% |
| 제주 | 13 | 이재명 | | 10.3% | | | 34.6% |
| | | 윤석열 | | 14.1% | | | 27.1% |
| | | 심상정 | | | | | |
| | | 안철수 | | 10.0% | | | 98.5% |
| | | 의견 유보 | | 0.3% | | | 3.7% |

- 30사례 미만은 추정치 제시하지 않음. 한국갤럽 데일리 오피니언 제479호 www.gallup.co.kr

● 대선 후보 지지도 표준오차, 신뢰구간, 상대표준오차 (2/2)

| 2022년 1월 2주 (11~13일) | 조사완료 사례수 (명) | 지지 후보 | 추정치 | 표준 오차 | 95% 신뢰구간 | | 상대 표준오차 |
|-------------------------|--------------------|-------|-----|----------|----------|-----|------------|
| | | | | | 하한 | 상한 | |
| 성별 남성 | 528 | 이재명 | 38% | 2.0% | 34% | 42% | 5.3% |
| | | 윤석열 | 33% | 2.0% | 30% | 37% | 5.9% |
| | | 심상정 | 2% | 0.6% | 1% | 4% | 30.0% |
| | | 안철수 | 16% | 1.6% | 13% | 20% | 10.0% |
| | | 의견 유보 | 8% | 1.2% | 6% | 11% | 14.8% |
| 여성 | 473 | 이재명 | 36% | 2.2% | 31% | 40% | 6.2% |
| | | 윤석열 | 28% | 2.0% | 25% | 33% | 7.2% |
| | | 심상정 | 4% | 1.1% | 3% | 7% | 25.3% |
| | | 안철수 | 17% | 2.0% | 14% | 22% | 11.9% |
| | | 의견 유보 | 13% | 1.8% | 10% | 17% | 14.2% |
| 연령별 18~29세 | 127 | 이재명 | 22% | 4.2% | 15% | 31% | 19.2% |
| | | 윤석열 | 23% | 3.6% | 17% | 31% | 15.6% |
| | | 심상정 | 5% | 2.2% | 2% | 12% | 42.2% |
| | | 안철수 | 24% | 4.7% | 16% | 35% | 19.3% |
| | | 의견 유보 | 20% | 3.9% | 13% | 28% | 19.9% |
| 30대 | 119 | 이재명 | 37% | 4.4% | 28% | 46% | 12.2% |
| | | 윤석열 | 26% | 4.1% | 19% | 35% | 15.8% |
| | | 심상정 | 3% | 1.6% | 1% | 8% | 56.0% |
| | | 안철수 | 22% | 4.4% | 14% | 31% | 20.0% |
| | | 의견 유보 | 11% | 3.6% | 6% | 20% | 31.6% |
| 40대 | 189 | 이재명 | 47% | 3.5% | 40% | 54% | 7.5% |
| | | 윤석열 | 22% | 3.1% | 16% | 28% | 14.3% |
| | | 심상정 | 4% | 1.8% | 2% | 9% | 40.5% |
| | | 안철수 | 16% | 2.7% | 11% | 22% | 17.3% |
| | | 의견 유보 | 9% | 2.2% | 5% | 14% | 24.6% |
| 50대 | 230 | 이재명 | 48% | 3.1% | 42% | 54% | 6.5% |
| | | 윤석열 | 30% | 3.0% | 25% | 36% | 9.8% |
| | | 심상정 | 2% | 0.9% | 1% | 5% | 39.4% |
| | | 안철수 | 15% | 2.3% | 11% | 20% | 15.3% |
| | | 의견 유보 | 4% | 1.3% | 2% | 8% | 33.1% |
| 60대 | 185 | 이재명 | 36% | 3.4% | 30% | 43% | 9.5% |
| | | 윤석열 | 41% | 3.3% | 35% | 48% | 8.1% |
| | | 심상정 | 2% | 1.2% | 1% | 6% | 49.8% |
| | | 안철수 | 13% | 2.5% | 9% | 19% | 18.6% |
| | | 의견 유보 | 5% | 1.7% | 3% | 10% | 31.0% |
| 70대 이상 | 151 | 이재명 | 25% | 3.3% | 19% | 32% | 12.9% |
| | | 윤석열 | 47% | 4.0% | 39% | 54% | 8.5% |
| | | 심상정 | 1% | 1.0% | 0% | 5% | 67.9% |
| | | 안철수 | 9% | 2.3% | 5% | 15% | 25.8% |
| | | 의견 유보 | 16% | 2.9% | 11% | 23% | 17.6% |

- 한국갤럽 데일리 오피니언 제479호 www.gallup.co.kr

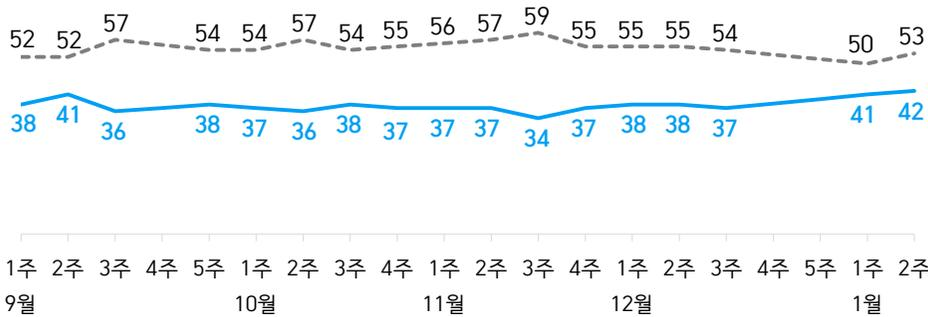
대통령 직무 수행 평가, 정당 지지도 - 최근 20주 지표 추이

매주 화~목 조사 | 무선전화 RDD 조사(유선전화 RDD 보완) | 매주 유효표본 약 1,000명 | 표본오차 ±3.1%포인트(95% 신뢰수준) | 최근 20주 평균 응답률 15%

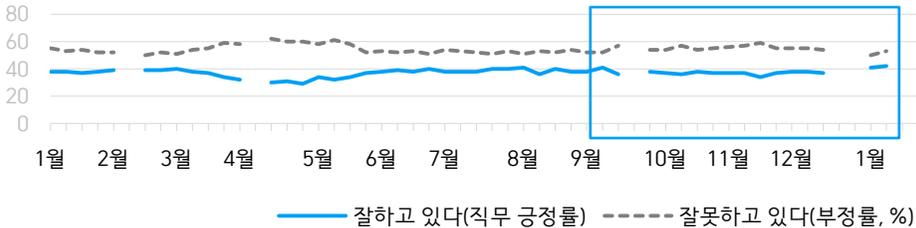
질문) 귀하는 문재인 대통령이 대통령으로서의 직무를 잘 수행하고 있다고 보십니까, 아니면 잘못 수행하고 있다고 보십니까? (긍정/부정을 답하지 않은 경우 재질문) 굳이 말씀하신다면, '잘하고 있다'와 '잘못하고 있다' 중 어느 쪽입니까?

● 대통령 직무 수행 평가 - 최근 20주

— 잘하고 있다(직무 긍정률) - - - - 잘못하고 있다(부정률, %)



● 대통령 직무 수행 평가 - 2021/2022년

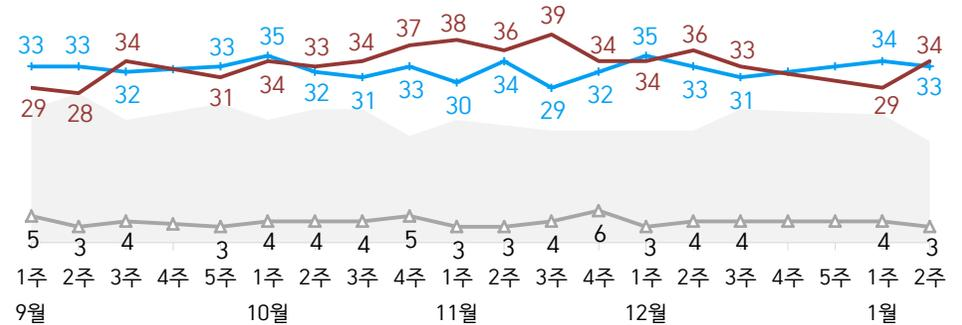


- 2021년 2월 2주(설), 4월 2주(재보궐선거), 9월 4주(추석), 12월 4~5주(연말) 조사 됨
 - 2022년 1월 11~13일 전국 성인 1,001명 전화조사. 한국갤럽 데일리 제479호 www.gallup.co.kr

질문) 귀하는 다음 중 어느 정당 또는 단체를 지지하십니까? 보기를 순환하여 불러드리겠습니다. ('모름/없음'인 경우 재질문) 그럼, 본인 성향은 어느 정당/단체에 조금이라도 더 가깝습니까?
 - 원내 2인 이상 정당 기준 보기 제시

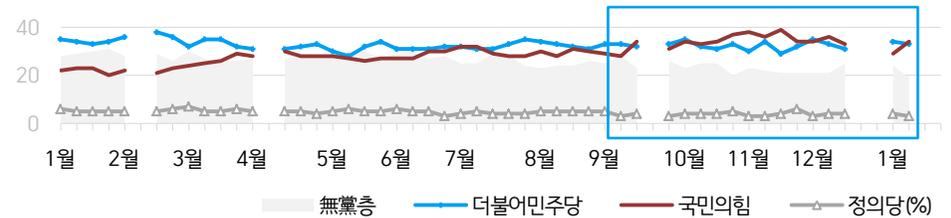
● 정당 지지도 - 최근 20주

— 無黨층 — 더불어민주당 — 국민의힘 — 정의당 (%)



- 국민의당 6%, 열린민주당 3%, 그 외 정당/단체 2%

● 주요 정당 지지도 - 2021/2022년

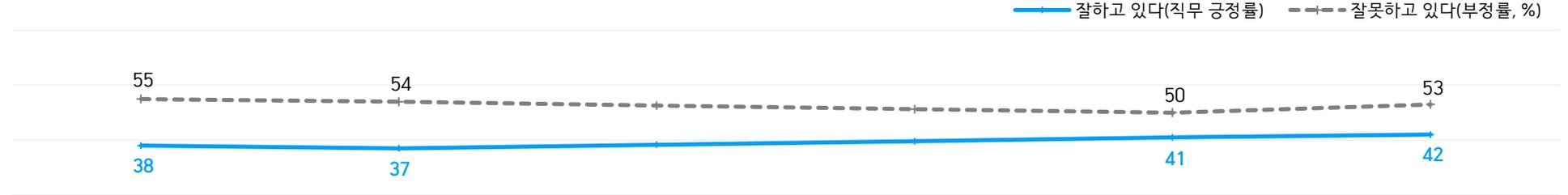


- 무당(無黨)층='현재 지지하는 정당 없음/모름/응답거절'
 - 2021년 2월 2주(설), 4월 2주(재보궐선거), 9월 4주(추석), 12월 4~5주(연말) 조사 됨
 - 2022년 1월 11~13일 전국 성인 1,001명 전화조사. 한국갤럽 데일리 제479호 www.gallup.co.kr

최근 6주간 대통령 직무 수행 평가와 주요 정치 이슈

질문) 귀하는 문재인 대통령이 대통령으로서의 직무를 잘 수행하고 있다고 보십니까, 혹은 잘못 수행하고 있다고 보십니까?
(긍정/부정을 답하지 않은 경우 재질문) 굳이 말씀하신다면, '잘하고 있다'와 '잘못하고 있다' 중 어느 쪽입니까?

● 대통령 직무 수행 평가 - 최근 6주



| 12월 2주(7~9일) | 3주(14~16일) | 4주(20~24일) | 5주(27~31일) | 2022년 1월 1주(4~6일) | 2주(11~13일) |
|--------------|------------|------------|------------|-------------------|------------|
|--------------|------------|------------|------------|-------------------|------------|

- | | | | | | |
|---|---|--|---|--|---|
| <p>6 사적모임 축소, 방역패스 확대 등 추가방역조치(~1/2) - 국민의힘 선대위 공식 출범 - 심상정·안철수, 결선투표제 촉구</p> <p>7 文, 종전선언 의지 재확인</p> <p>8 일일 확진자 첫 7,000명대 - 1주택자 양도세 비과세 기준 상향 시행(9억→12억)</p> <p>9 '대장동 방지법'(도시개발법 개정안), 제주 4.3 특별법 개정안 등 국회 통과</p> <p>10 법원,尹 직무정지 취소소송 각하</p> <p>* 3~9일 일일 확진 평균 5,568명 / 백신 접종완료자 4,151만 (총인구의 81%)</p> <p>* 미국 등 다수국, 베이징 올림픽 외교적 보이콧</p> | <p>13 文, 호주 국민 방문·정상회담 / K-9 자주포 수출 계약 / 올림픽 외교적 보이콧 일축</p> <p>- 방역패스 시행</p> <p>14 김건희, '허위 이력 의혹' 사과</p> <p>15 靑, '다주택자 양도세 증가 유예' 이재명 제안에 부정적 입장</p> <p>- 법원, 수능 출제 오류 인정 판결</p> <p>16 사적모임 축소·영업시간 제한 등 거리두기 강화 (12/18~1/2)</p> <p>- 이재명, '아들 도박 의혹' 사과</p> <p>17 尹, 배우자 허위 경력 의혹 사과</p> <p>* 10~16일 일일 확진 평균 6,752명 / 백신 접종완료자 4,187만 (총인구의 82%)</p> | <p>20 국민의힘 선대위 내부 갈등</p> <p>21 '아들 입사지원서' 논란 김진국 靑 민정수석 사퇴</p> <p>- 이준석 대표 선대위직 사퇴</p> <p>- '대장동 관계자' 김문기 사망</p> <p>23 이재명-이낙연 오찬 회동</p> <p>- '잔고증명 위조'尹 장모 1년 구형</p> <p>24 文, 박근혜 사면·한명숙 복권·이석기 가석방 등 신년 특별사면</p> <p>* 17~23일 일일 확진 평균 6,552명 / 백신 접종완료자 4,223만 (총인구의 82%)</p> <p>* FDA, 화이자 먹는치료제 긴급사용 승인 / 정부 물량 확보</p> | <p>26 김건희 대국민 사과 - 더불어민주당·열린민주당 합당 합의</p> <p>28 국회의원·지방선거 피선거 연령 만 25→18세로 하향</p> <p>31 박근혜 사면·복권</p> <p>* 24~30 평균 확진 5,142명/일</p> <p>* 이준석, 자당 선대위 비판 공수처 통신조회 논란</p> | <p>3 거리두기 연장(~1/16), 방역패스 유효기간 적용</p> <p>- 文 임기 마지막 신년사 발표</p> <p>- 여당 당원 게시판 재개·실명 운영</p> <p>5 국민의힘 선대위 해체·재구성</p> <p>- 정당 가입 연령 하향(18→16세)</p> <p>정당법 개정안 정개특위 통과</p> <p>6 소상공인 40조 용자 지원, 청탁금지법 선물가액 상향 등 설 민생안정대책 발표</p> <p>- 평택 화재, 소방관 3명 순직</p> <p>- 국민의힘 대표 거취 당내 공방</p> <p>- 윤석열·이준석 원팀 선언</p> <p>* 31~6 평균 확진 3,977명/일</p> <p>* 탈북민 철책 월북, 北 극초음속미사일 시험발사</p> <p>* '과로사 방지 합의 이행 요구' CJ대한통운 파업 장기화</p> | <p>10 오영수, 골든글로브 남우조연상</p> <p>11 '공공기관 노동이사제' 가결</p> <p>- 윤석열, 신년 기자회견</p> <p>- 이재명, 신경제 비전 선포식</p> <p>- 광주 신축 아파트 외벽 붕괴 사고</p> <p>12 文, 베이징올림픽 불참 표명</p> <p>- '이재명 변호사비 대납 의혹' 제보자 사망</p> <p>- 여당, 열린민주당과 합당 의결</p> <p>- 심상정, 대선 일정 중단</p> <p>13 화이자 먹는 치료제 국내 도입</p> <p>- 정당당, 선대위 일괄 사퇴</p> <p>- 국민의힘, '김건희 7시간 통화' 방송금지 가처분 신청</p> <p>* 7~13 평균 확진 3,606명/일</p> <p>* '여가부 폐지·멸공' 공방</p> |
|---|---|--|---|--|---|

대통령 직무 수행 평가

● 대통령 직무 수행 평가 - 최근 6개월

| 2021/2022년 | 조사완료 사례수 (명) | 대통령 직무 수행 평가 | | | |
|---------------------|--------------------|--------------|------------|--------------|-------------|
| | | 잘하고 있다 | 잘못하고 있다 | 어느 쪽도 아니다 | 모름/ 응답거절 |
| 7월 3주(13~15) | 1,004 | 38% | 52% | 3% | 6% |
| 7월 4주(20~22) | 1,003 | 40% | 51% | 4% | 6% |
| 7월 5주(27~29) | 1,000 | 40% | 53% | 2% | 4% |
| 8월 1주(03~05) | 1,001 | 41% | 51% | 3% | 6% |
| 8월 2주(10~12) | 1,002 | 36% | 53% | 4% | 7% |
| 8월 3주(17~19) | 1,001 | 40% | 52% | 3% | 5% |
| 8월 4주(24~26) | 1,000 | 38% | 54% | 3% | 5% |
| 9월 1주(8/31~9/2) | 1,000 | 38% | 52% | 4% | 6% |
| 9월 2주(07~09) | 1,001 | 41% | 52% | 3% | 5% |
| 9월 3주(14~16) | 1,001 | 36% | 57% | 3% | 4% |
| 9월 4주(20~24) | 추석 연휴 | | | | |
| 9월 5주(28~30) | 1,002 | 38% | 54% | 3% | 6% |
| 10월 1주(05~07) | 1,000 | 37% | 54% | 4% | 5% |
| 10월 2주(12~14) | 1,000 | 36% | 57% | 3% | 5% |
| 10월 3주(19~21) | 1,000 | 38% | 54% | 3% | 5% |
| 10월 4주(26~28) | 1,000 | 37% | 55% | 4% | 3% |
| 11월 1주(02~04) | 1,000 | 37% | 56% | 3% | 5% |
| 11월 2주(09~11) | 1,000 | 37% | 57% | 3% | 3% |
| 11월 3주(16~18) | 1,000 | 34% | 59% | 3% | 4% |
| 11월 4주(23~25) | 1,005 | 37% | 55% | 3% | 4% |
| 12월 1주(11/30~12/2) | 1,000 | 38% | 55% | 4% | 3% |
| 12월 2주(07~09) | 1,002 | 38% | 55% | 3% | 5% |
| 12월 3주(14~16) | 1,000 | 37% | 54% | 4% | 4% |
| 12월 4주(20~24) | 연말 데일리 조사 씬 | | | | |
| 12월 5주(27~31) | | | | | |
| 1월 1주(04~06) | 1,002 | 41% | 50% | 3% | 6% |
| 1월 2주(11~13) | 1,001 | 42% | 53% | 2% | 3% |

- 한국갤럽 데일리 오피니언 제479호 www.gallup.co.kr

질문) 귀하는 문재인 대통령이 대통령으로서의 직무를 잘 수행하고 있다고 보십니까, 아니면 잘못 수행하고 있다고 보십니까? (긍정/부정을 답하지 않은 경우 재질문) 굳이 말씀하신다면, '잘하고 있다'와 '잘못하고 있다' 중 어느 쪽입니까?

| 2022년 1월 2주 (11~13일) | 조사완료 사례수 (명) | 가중적용 사례수 (명) | 대통령 직무 수행 평가 | | | |
|-------------------------|--------------------|--------------------|--------------|------------|--------------|-------------|
| | | | 잘하고 있다 | 잘못하고 있다 | 어느 쪽도 아니다 | 모름/ 응답거절 |
| 전체 | 1,001 | 1,001 | 42% | 53% | 2% | 3% |
| 지역별 | | | | | | |
| 서울 | 194 | 189 | 41% | 51% | 4% | 4% |
| 인천/경기 | 313 | 316 | 48% | 48% | 2% | 1% |
| 강원 | 30 | 30 | - | - | - | - |
| 대전/세종/충청 | 106 | 106 | 31% | 63% | 2% | 4% |
| 광주/전라 | 99 | 98 | 64% | 33% | 2% | 1% |
| 대구/경북 | 99 | 98 | 28% | 63% | 4% | 5% |
| 부산/울산/경남 | 147 | 151 | 33% | 63% | 1% | 3% |
| 제주 | 13 | 13 | - | - | - | - |
| 성별 | | | | | | |
| 남성 | 528 | 496 | 40% | 56% | 2% | 2% |
| 여성 | 473 | 505 | 44% | 50% | 3% | 3% |
| 연령별 | | | | | | |
| 18~29세 | 127 | 164 | 28% | 65% | 3% | 4% |
| 30대 | 119 | 161 | 45% | 52% | 1% | 2% |
| 40대 | 189 | 184 | 51% | 47% | 1% | 1% |
| 50대 | 230 | 197 | 49% | 48% | 3% | 1% |
| 60대 | 185 | 162 | 38% | 53% | 4% | 4% |
| 70대 이상 | 151 | 132 | 38% | 54% | 2% | 5% |
| 주요 지지 정당별 | | | | | | |
| 국민의당 | 63 | 64 | 16% | 75% | 6% | 3% |
| 국민의힘 | 353 | 341 | 9% | 88% | 2% | 1% |
| 더불어민주당 | 334 | 327 | 79% | 18% | 2% | 1% |
| 정의당 | 31 | 32 | 73% | 24% | | 3% |
| 무당(無黨)층 | 169 | 190 | 36% | 52% | 3% | 9% |
| 직업별 | | | | | | |
| 농/임/어업 | 37 | 32 | 42% | 48% | 3% | 8% |
| 자영업 | 160 | 153 | 49% | 50% | | 1% |
| 기능노무/서비스 | 117 | 116 | 31% | 64% | 2% | 2% |
| 사무/관리 | 293 | 314 | 47% | 48% | 3% | 1% |
| 전업주부 | 229 | 210 | 41% | 51% | 4% | 4% |
| 학생 | 52 | 69 | 36% | 58% | | 6% |
| 무직/은퇴/기타 | 113 | 107 | 34% | 60% | 2% | 5% |
| 생활 수준별 | | | | | | |
| 상/중상 | 210 | 209 | 47% | 51% | 2% | 0% |
| 중 | 445 | 446 | 41% | 53% | 2% | 3% |
| 중하 | 185 | 198 | 42% | 55% | 1% | 2% |
| 하 | 144 | 132 | 35% | 54% | 5% | 5% |
| 성향별 | | | | | | |
| 보수 | 263 | 251 | 16% | 80% | 2% | 2% |
| 중도 | 361 | 378 | 45% | 54% | 1% | 1% |
| 진보 | 241 | 240 | 70% | 27% | 3% | 1% |
| 모름/응답거절 | 136 | 132 | 34% | 47% | 6% | 13% |
| 평소 정치에 관심이 | | | | | | |
| 많이 있다 | 310 | 299 | 41% | 56% | 1% | 1% |
| 약간 있다 | 495 | 496 | 42% | 55% | 3% | 1% |
| 별로 없다 | 144 | 151 | 42% | 47% | 5% | 7% |
| 전혀 없다 | 34 | 40 | 38% | 45% | | 17% |

- 소수점 아래 반올림 때문에 백분율 합계는 ±1 차이 발생 가능하며, 이는 오류가 아님

- 30사례 이하는 수치 제시하지 않음. 한국갤럽 데일리 오피니언 제479호 www.gallup.co.kr

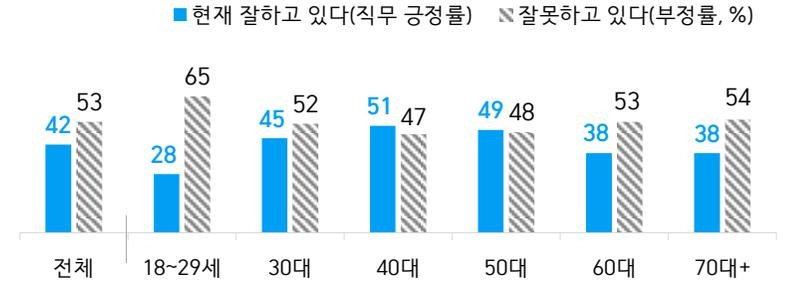
대통령 직무 수행 평가 이유

질문) 어떤 점에서 [잘하고/잘못하고 있다고] 생각하시는지 한 가지만 구체적으로 말씀해 주십시오.(자유응답)

| 대통령 직무 수행 긍정 평가 이유 2022년 1월 11~13일 (긍정 평가자 421명) | 대통령 직무 수행 부정 평가 이유 1월 11~13일 (부정 평가자 529명) |
|---|---|
| 코로나19 대처 (+3) 28% | 부동산 정책 (+3) 29% |
| 외교/국제 관계 (+3) 17% | 코로나19 대처 미흡 (+3) 15% |
| 최선을 다함/열심히 한다 (+3) 6% | 경제/민생 문제 해결 부족 8% |
| 복지 확대 4% | 북한 관계 7% |
| 안정감/나라가 조용함 4% | 전반적으로 부족하다 6% |
| 북한 관계 4% | 국론 분열/갈등 2% |
| 전반적으로 잘한다 3% | 독단적/일방적/편파적 2% |
| 서민 위한 노력 3% | 공정하지 못함/내로남불 2% |
| 국민 입장을 생각한다 2% | 외교 문제 2% |
| 전 정권보다 낫다 2% | 리더십 부족/무능하다 2% |
| 기본에 충실/원칙대로 함/공정함 2% | 신뢰할 수 없음/비호감 2% |
| 경제 정책 1% | 서민 어려움/빈부 격차 확대 1% |
| 소통 1% | 원전 정책/탈원전 1% |
| 위기 대응/상황 대처 1% | 주관·소신 부족/여론에 휘둘림 1% |
| 깨끗함/청렴 1% | 국민 생각과 동떨어짐 1% |
| 권위적이지 않다/소탈하다/검소하다 1% | 공약 실천 미흡 1% |
| 기타 4% | 세금 인상 1% |
| 모름/응답거절 16% | 국고/재정 낭비 1% |
| | 소통 미흡 1% |
| | 여성 인권 치중/성 갈등 1% |
| | 기타 5% |
| | 모름/응답거절 11% |

- 지난주 대비 ±3%포인트 이상 증감 항목에만 (+/-) 표시
- 한국갤럽 데일리 오피니언 제479호 www.gallup.co.kr

● 대통령 직무 수행 평가: 연령별 - 2022년 1월 2주(11~13일)



- 성·연령별 대통령 직무 수행 평가, 정당 지지도는 매월 말 공개하는 월 통합 자료 참조
- 전국 성인 1,001명 전화조사. 한국갤럽 데일리 오피니언 제479호 www.gallup.co.kr

● 정당 지지도 - 최근 6개월

| 2021/2022년 | 조사완료 사례수 (명) | 현재 지지하는 정당 (정당 지지도) | | | | | | |
|---------------------|--------------------|---------------------|------------|------------|-----------|-----------|-----------|------------|
| | | 국민의당 | 국민의힘 | 더불어 민주당 | 열린 민주당 | 정의당 | 기타 | 무당층 無黨層 |
| 7월 3주(13~15) | 1,004 | 3% | 29% | 31% | 3% | 4% | 1% | 29% |
| 7월 4주(20~22) | 1,003 | 3% | 28% | 33% | 3% | 4% | 0% | 28% |
| 7월 5주(27~29) | 1,000 | 4% | 28% | 35% | 3% | 4% | 1% | 24% |
| 8월 1주(03~05) | 1,001 | 4% | 30% | 34% | 4% | 5% | 1% | 23% |
| 8월 2주(10~12) | 1,002 | 4% | 28% | 33% | 5% | 5% | 1% | 24% |
| 8월 3주(17~19) | 1,001 | 3% | 31% | 32% | 4% | 5% | 1% | 24% |
| 8월 4주(24~26) | 1,000 | 3% | 30% | 31% | 4% | 5% | 1% | 26% |
| 9월 1주(8/31~9/2) | 1,000 | 3% | 29% | 33% | 4% | 5% | 1% | 25% |
| 9월 2주(07~09) | 1,001 | 4% | 28% | 33% | 4% | 3% | 1% | 28% |
| 9월 3주(14~16) | 1,001 | 3% | 34% | 32% | 3% | 4% | 1% | 23% |
| 9월 4주(20~24) | 추석 연휴 | | | | | | | |
| 9월 5주(28~30) | 1,002 | 3% | 31% | 33% | 3% | 3% | 1% | 26% |
| 10월 1주(05~07) | 1,000 | 2% | 34% | 35% | 2% | 4% | 1% | 23% |
| 10월 2주(12~14) | 1,000 | 3% | 33% | 32% | 2% | 4% | 1% | 25% |
| 10월 3주(19~21) | 1,000 | 2% | 34% | 31% | 3% | 4% | 0% | 25% |
| 10월 4주(26~28) | 1,000 | 1% | 37% | 33% | 2% | 5% | 2% | 20% |
| 11월 1주(02~04) | 1,000 | 2% | 38% | 30% | 3% | 3% | 1% | 23% |
| 11월 2주(09~11) | 1,000 | 4% | 36% | 34% | 2% | 3% | 1% | 22% |
| 11월 3주(16~18) | 1,000 | 3% | 39% | 29% | 3% | 4% | 0% | 21% |
| 11월 4주(23~25) | 1,005 | 3% | 34% | 32% | 3% | 6% | 1% | 21% |
| 12월 1주(11/30~12/2) | 1,000 | 3% | 34% | 35% | 3% | 3% | 1% | 21% |
| 12월 2주(07~09) | 1,002 | 3% | 36% | 33% | 3% | 4% | 0% | 21% |
| 12월 3주(14~16) | 1,000 | 3% | 33% | 31% | 2% | 4% | 1% | 25% |
| 12월 4주(20~24) | 연말 데일리리 조사 함 | | | | | | | |
| 12월 5주(27~31) | 연말 데일리리 조사 함 | | | | | | | |
| 1월 1주(04~06) | 1,002 | 5% | 29% | 34% | 3% | 4% | 1% | 24% |
| 1월 2주(11~13) | 1,001 | 6% | 34% | 33% | 3% | 3% | 2% | 19% |

- 한국갤럽 데일리 오피니언 제479호 www.gallup.co.kr

질문) 귀하는 다음 중 어느 정당을 지지하십니까? 보기를 순환하여 불러드리겠습니다.
 ('모름/없음'인 경우 재질문) 그럼, 본인 성향은 어느 정당에 조금이라도 더 가깝습니까?
 - 국민의당/국민의힘/더불어민주당/열린민주당/정의당, 그 외 정당(자유응답), 없다

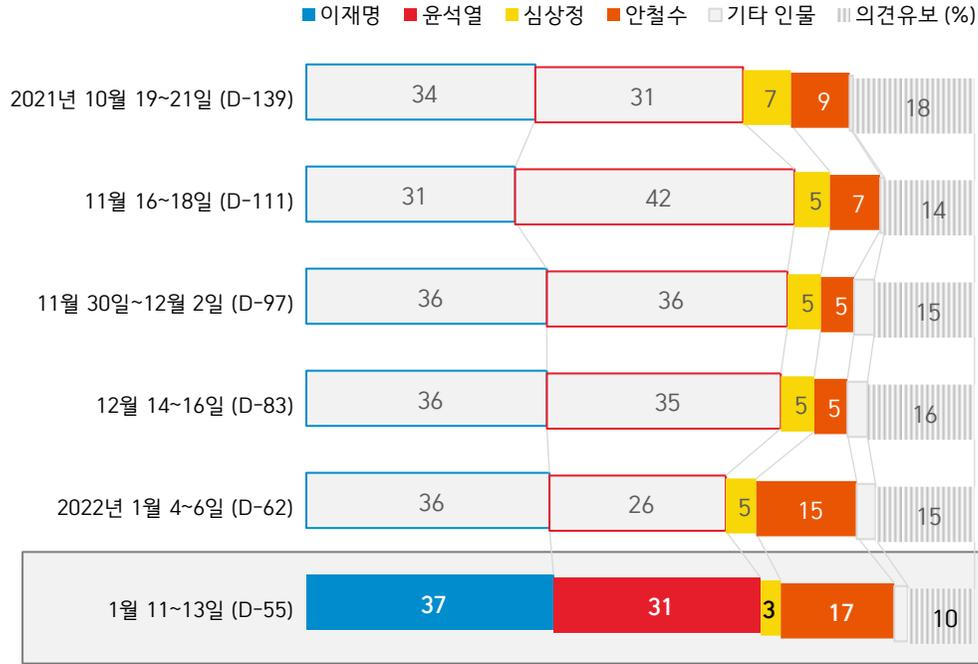
| 2022년 1월 2주 (11~13일) | 조사완료 사례수 (명) | 가중적용 사례수 (명) | 정당 지지도 (현재 지지하는 정당) | | | | | | | 없음 | 모름 응답 거절 |
|-------------------------|--------------------|--------------------|---------------------|------|------------|-----------|-----|----|------------|-----|----------------|
| | | | 국민의당 | 국민의힘 | 더불어 민주당 | 열린 민주당 | 정의당 | 기타 | 무당층 無黨層 | | |
| 전체 | 1,001 | 1,001 | 6% | 34% | 33% | 3% | 3% | 2% | 19% | 16% | 3% |
| 지역별 | | | | | | | | | | | |
| 서울 | 194 | 189 | 7% | 31% | 32% | 4% | 4% | 1% | 21% | 17% | 4% |
| 인천/경기 | 313 | 316 | 6% | 30% | 36% | 4% | 4% | 1% | 19% | 17% | 2% |
| 강원 | 30 | 30 | - | - | - | - | - | - | - | - | - |
| 대전/세종/충청 | 106 | 106 | 5% | 43% | 18% | 5% | 3% | 2% | 24% | 21% | 3% |
| 광주/전라 | 99 | 98 | 7% | 8% | 73% | 1% | 3% | | 8% | 8% | |
| 대구/경북 | 99 | 98 | 4% | 52% | 16% | 1% | 2% | 3% | 22% | 18% | 4% |
| 부산/울산/경남 | 147 | 151 | 8% | 41% | 24% | 2% | 3% | 3% | 19% | 13% | 6% |
| 제주 | 13 | 13 | - | - | - | - | - | - | - | - | - |
| 성별 | | | | | | | | | | | |
| 남성 | 528 | 496 | 6% | 39% | 33% | 4% | 3% | 2% | 13% | 12% | 1% |
| 여성 | 473 | 505 | 7% | 29% | 32% | 3% | 3% | 1% | 24% | 19% | 5% |
| 연령별 | | | | | | | | | | | |
| 18~29세 | 127 | 164 | 8% | 36% | 24% | 1% | 3% | 1% | 26% | 21% | 5% |
| 30대 | 119 | 161 | 1% | 33% | 32% | 1% | 2% | 1% | 30% | 28% | 2% |
| 40대 | 189 | 184 | 7% | 24% | 39% | 6% | 4% | 2% | 17% | 16% | 1% |
| 50대 | 230 | 197 | 7% | 32% | 39% | 5% | 4% | 1% | 12% | 11% | 1% |
| 60대 | 185 | 162 | 7% | 40% | 29% | 5% | 5% | 1% | 14% | 12% | 2% |
| 70대 이상 | 151 | 132 | 9% | 43% | 29% | 1% | | 3% | 15% | 6% | 9% |
| 직업별 | | | | | | | | | | | |
| 농/임/어업 | 37 | 32 | 5% | 39% | 32% | 3% | 8% | 3% | 11% | 5% | 6% |
| 자영업 | 160 | 153 | 5% | 35% | 36% | 5% | 4% | 2% | 14% | 12% | 2% |
| 기능노무/서비스 | 117 | 116 | 7% | 46% | 22% | 2% | 4% | 3% | 15% | 15% | |
| 사무/관리 | 293 | 314 | 5% | 25% | 42% | 3% | 4% | 1% | 21% | 19% | 2% |
| 전업주부 | 229 | 210 | 8% | 36% | 30% | 5% | 1% | 2% | 18% | 11% | 7% |
| 학생 | 52 | 69 | 12% | 30% | 25% | 2% | | | 31% | 27% | 4% |
| 무직/은퇴/기타 | 113 | 107 | 5% | 45% | 23% | 2% | 2% | 2% | 22% | 20% | 2% |
| 생활 수준별 | | | | | | | | | | | |
| 상/중상 | 210 | 209 | 5% | 35% | 36% | 5% | 2% | | 16% | 15% | 2% |
| 중 | 445 | 446 | 7% | 34% | 37% | 3% | 4% | 0% | 15% | 12% | 3% |
| 중하 | 185 | 198 | 4% | 27% | 27% | 3% | 4% | 5% | 30% | 28% | 2% |
| 하 | 144 | 132 | 8% | 45% | 23% | 2% | 1% | 3% | 18% | 11% | 7% |
| 성향별 | | | | | | | | | | | |
| 보수 | 263 | 251 | 6% | 69% | 10% | 3% | 0% | 2% | 10% | 8% | 2% |
| 중도 | 361 | 378 | 8% | 28% | 35% | 3% | 3% | 1% | 22% | 20% | 2% |
| 진보 | 241 | 240 | 5% | 8% | 60% | 5% | 7% | 1% | 13% | 11% | 2% |
| 모름/응답거절 | 136 | 132 | 4% | 32% | 20% | 2% | 2% | 1% | 38% | 26% | 12% |
| 대통령 직무 | | | | | | | | | | | |
| 긍정 평가자 | 421 | 421 | 2% | 7% | 61% | 7% | 5% | 0% | 16% | 14% | 2% |
| 부정 평가자 | 528 | 529 | 9% | 57% | 11% | 1% | 1% | 2% | 19% | 16% | 3% |
| 평소 관심이 | | | | | | | | | | | |
| 많이 있다 | 310 | 299 | 6% | 39% | 36% | 3% | 3% | 2% | 10% | 9% | 1% |
| 약간 있다 | 495 | 496 | 7% | 37% | 33% | 4% | 3% | 1% | 15% | 13% | 2% |
| 별로 없다 | 144 | 151 | 7% | 23% | 28% | 2% | 4% | 1% | 35% | 30% | 5% |
| 전혀 없다 | 34 | 40 | | 15% | 10% | | | 3% | 72% | 50% | 22% |

- 30사례 이하는 수치 제시하지 않음. 한국갤럽 데일리 오피니언 제479호 www.gallup.co.kr

질문) 오는 3월 9일에는 대통령을 뽑는 선거가 있습니다. 귀하께서 이번 선거에 투표할 의향은 어떻게 되십니까?
 - 꼭 할 것이다 / 아마 할 것 같다 / 아마 하지 않을 것 같다 / 투표하지 않겠다 (보기 4개 제시)

| 2022년 1월 2주 (11~13일, D-55) | 조사완료 사례수 (명) | 가중적용 사례수 (명) | 대통령선거 투표 의향 | | | | |
|-------------------------------|--------------------|--------------------|--------------|--------------|---------------|-------------|-------------|
| | | | 꼭 투표할 것이다 | 아마 할 것 같다 | 아마 하지 않을 것 | 투표하지 않겠다 | 모름/ 응답거절 |
| 전체 | 1,001 | 1,001 | 82% | 12% | 3% | 2% | 1% |
| 지역별 | | | | | | | |
| 서울 | 194 | 189 | 77% | 15% | 4% | 2% | 2% |
| 인천/경기 | 313 | 316 | 84% | 10% | 4% | 1% | 1% |
| 강원 | 30 | 30 | - | - | - | - | - |
| 대전/세종/충청 | 106 | 106 | 73% | 19% | 1% | 5% | 2% |
| 광주/전라 | 99 | 98 | 87% | 9% | 2% | 1% | 1% |
| 대구/경북 | 99 | 98 | 87% | 7% | | 2% | 3% |
| 부산/울산/경남 | 147 | 151 | 81% | 14% | 3% | 2% | 1% |
| 제주 | 13 | 13 | - | - | - | - | - |
| 성별 | | | | | | | |
| 남성 | 528 | 496 | 84% | 10% | 2% | 2% | 2% |
| 여성 | 473 | 505 | 80% | 14% | 3% | 2% | 1% |
| 연령별 | | | | | | | |
| 18~29세 | 127 | 164 | 63% | 26% | 7% | 3% | 1% |
| 30대 | 119 | 161 | 79% | 15% | 3% | 2% | 2% |
| 40대 | 189 | 184 | 85% | 10% | 0% | 3% | 1% |
| 50대 | 230 | 197 | 88% | 10% | 0% | 0% | 1% |
| 60대 | 185 | 162 | 86% | 8% | 4% | 1% | 2% |
| 70대 이상 | 151 | 132 | 89% | 4% | 1% | 3% | 3% |
| 주요 지지 정당별 | | | | | | | |
| 국민의당 | 63 | 64 | 82% | 16% | 2% | | |
| 국민의힘 | 353 | 341 | 86% | 9% | 2% | 2% | 1% |
| 더불어민주당 | 334 | 327 | 90% | 6% | 1% | 2% | 1% |
| 정의당 | 31 | 32 | 82% | 16% | | 3% | |
| 무당(無黨)층 | 169 | 190 | 58% | 26% | 8% | 4% | 5% |
| 직업별 | | | | | | | |
| 농/임/어업 | 37 | 32 | 79% | 13% | | 3% | 5% |
| 자영업 | 160 | 153 | 86% | 11% | 1% | 2% | 1% |
| 기능노무/서비스 | 117 | 116 | 83% | 11% | 3% | 1% | 2% |
| 사무/관리 | 293 | 314 | 82% | 11% | 4% | 2% | 1% |
| 전업주부 | 229 | 210 | 85% | 10% | 2% | 2% | 1% |
| 학생 | 52 | 69 | 57% | 31% | 8% | 3% | 2% |
| 무직/은퇴/기타 | 113 | 107 | 83% | 11% | 1% | 3% | 2% |
| 성향별 | | | | | | | |
| 보수 | 263 | 251 | 84% | 10% | 3% | 2% | 2% |
| 중도 | 361 | 378 | 81% | 13% | 3% | 3% | 0% |
| 진보 | 241 | 240 | 85% | 13% | 0% | 1% | 0% |
| 모름/응답거절 | 136 | 132 | 74% | 12% | 5% | 3% | 6% |
| 대통령 직무 지지 후보별 | | | | | | | |
| 긍정 평가자 | 421 | 421 | 86% | 10% | 2% | 1% | 1% |
| 부정 평가자 | 528 | 529 | 81% | 12% | 2% | 3% | 1% |
| 지지 후보별 | | | | | | | |
| 이재명 | 376 | 368 | 90% | 7% | 1% | 1% | 0% |
| 윤석열 | 327 | 309 | 90% | 7% | 1% | 1% | 1% |
| 심상정 | 27 | 31 | 71% | 26% | | 3% | |
| 안철수 | 155 | 167 | 70% | 22% | 5% | 2% | 1% |
| 없음/의견유보 | 96 | 105 | 53% | 23% | 8% | 9% | 7% |
| 평소 정치에 관심이 | | | | | | | |
| 많이 있다 | 310 | 299 | 93% | 5% | 0% | 1% | 1% |
| 약간 있다 | 495 | 496 | 83% | 12% | 2% | 1% | 1% |
| 별로 없다 | 144 | 151 | 65% | 25% | 5% | 4% | 1% |
| 전혀 없다 | 34 | 40 | 45% | 24% | 14% | 9% | 7% |

● 대선 후보 지지도



질문) 귀하는 누가 다음번 대통령이 되는 것이 가장 좋다고 생각하십니까?
 보기를 순환하여 불러드리겠습니다. (특정인 답하지 않으면 재질문)
 굳이 말씀하신다면, 누가 조금이라도 더 낫다고 생각하십니까?
 - 이재명 / 윤석열 / 심상정 / 안철수 / 그 외 인물(자유응답) / 없다

- 원내 정당 대선 후보로는 10월 10일 이재명, 12일 심상정, 11월 4일 안철수, 5일 윤석열 선출
- 제20대 대통령선거일은 2022년 3월 9일. 잔여일수(D-)는 조사 종료일 기준
- 시기별 전국 성인 약 1,000명 전화조사. 한국갤럽 데일리 오피니언 제479호 www.gallup.co.kr

| 2022년 1월 2주 (11~13일, D-55) | 조사완료 사례수 (명) | 가중적용 사례수 (명) | 대선 후보 지지도 | | | | | | 없음 | 모름 응답 거절 |
|-------------------------------|--------------------|--------------------|-----------|-----|-----|-----|----------|----------|-----|----------------|
| | | | 이재명 | 윤석열 | 심상정 | 안철수 | 기타 인물 | 의견 유보 | | |
| 전체 | 1,001 | 1,001 | 37% | 31% | 3% | 17% | 2% | 10% | 7% | 3% |
| 지역별 | | | | | | | | | | |
| 서울 | 194 | 189 | 35% | 28% | 6% | 19% | 1% | 10% | 6% | 5% |
| 인천/경기 | 313 | 316 | 41% | 29% | 3% | 16% | 2% | 10% | 8% | 3% |
| 강원 | 30 | 30 | - | - | - | - | - | - | - | - |
| 대전/세종/충청 | 106 | 106 | 24% | 32% | 4% | 24% | 3% | 15% | 9% | 6% |
| 광주/전라 | 99 | 98 | 69% | 12% | 1% | 10% | | 8% | 5% | 4% |
| 대구/경북 | 99 | 98 | 19% | 48% | 1% | 17% | 3% | 12% | 9% | 3% |
| 부산/울산/경남 | 147 | 151 | 33% | 37% | 1% | 13% | 5% | 11% | 8% | 3% |
| 제주 | 13 | 13 | - | - | - | - | - | - | - | - |
| 성별 | | | | | | | | | | |
| 남성 | 528 | 496 | 38% | 33% | 2% | 16% | 3% | 8% | 7% | 1% |
| 여성 | 473 | 505 | 36% | 28% | 4% | 17% | 2% | 13% | 7% | 5% |
| 연령별 | | | | | | | | | | |
| 18~29세 | 127 | 164 | 22% | 23% | 5% | 24% | 5% | 20% | 14% | 6% |
| 30대 | 119 | 161 | 37% | 26% | 3% | 22% | 1% | 11% | 11% | |
| 40대 | 189 | 184 | 47% | 22% | 4% | 16% | 3% | 9% | 7% | 1% |
| 50대 | 230 | 197 | 48% | 30% | 2% | 15% | 1% | 4% | 3% | 1% |
| 60대 | 185 | 162 | 36% | 41% | 2% | 13% | 1% | 5% | 4% | 2% |
| 70대 이상 | 151 | 132 | 25% | 47% | 1% | 9% | 1% | 16% | 4% | 13% |
| 주요 지지 정당별 | | | | | | | | | | |
| 국민의당 | 63 | 64 | 9% | 18% | | 70% | 2% | 2% | | 2% |
| 국민의힘 | 353 | 341 | 4% | 75% | 1% | 16% | 0% | 3% | 2% | 1% |
| 더불어민주당 | 334 | 327 | 81% | 4% | 3% | 6% | 1% | 5% | 3% | 2% |
| 정의당 | 31 | 32 | 35% | 3% | 27% | 13% | | 23% | 10% | 13% |
| 무당(無黨)층 | 169 | 190 | 23% | 12% | 3% | 24% | 3% | 35% | 25% | 10% |
| 직업별 | | | | | | | | | | |
| 농/임/어업 | 37 | 32 | 34% | 42% | 3% | 13% | | 8% | 3% | 6% |
| 자영업 | 160 | 153 | 43% | 30% | 2% | 13% | 3% | 9% | 8% | 1% |
| 기능노무/서비스 | 117 | 116 | 30% | 33% | 2% | 28% | 3% | 5% | 5% | |
| 사무/관리 | 293 | 314 | 45% | 21% | 3% | 18% | 1% | 11% | 9% | 2% |
| 전업주부 | 229 | 210 | 33% | 38% | 3% | 14% | 1% | 11% | 4% | 7% |
| 학생 | 52 | 69 | 21% | 22% | 8% | 26% | 5% | 17% | 11% | 7% |
| 무직/은퇴/기타 | 113 | 107 | 27% | 47% | 4% | 6% | 3% | 12% | 7% | 5% |
| 생활 수준별 | | | | | | | | | | |
| 상/중상 | 210 | 209 | 40% | 30% | 2% | 17% | 3% | 8% | 5% | 3% |
| 중 | 445 | 446 | 38% | 30% | 2% | 20% | 1% | 9% | 6% | 3% |
| 중하 | 185 | 198 | 34% | 28% | 6% | 12% | 5% | 15% | 13% | 3% |
| 하 | 144 | 132 | 32% | 40% | 3% | 12% | 2% | 12% | 5% | 7% |
| 성향별 | | | | | | | | | | |
| 보수 | 263 | 251 | 14% | 60% | 1% | 16% | 2% | 7% | 6% | 1% |
| 중도 | 361 | 378 | 36% | 24% | 6% | 23% | 2% | 9% | 6% | 2% |
| 진보 | 241 | 240 | 66% | 10% | 3% | 12% | 2% | 8% | 5% | 3% |
| 모름/응답거절 | 136 | 132 | 27% | 32% | 1% | 9% | 4% | 27% | 14% | 13% |
| 대통령 직무 평소 | | | | | | | | | | |
| 긍정 평가자 | 421 | 421 | 68% | 7% | 5% | 10% | 1% | 9% | 6% | 4% |
| 부정 평가자 | 528 | 529 | 13% | 52% | 2% | 22% | 2% | 9% | 7% | 2% |
| 평소에 정치에 관심이 | | | | | | | | | | |
| 많이 있다 | 310 | 299 | 39% | 34% | 2% | 17% | 3% | 5% | 4% | 1% |
| 약간 있다 | 495 | 496 | 38% | 32% | 4% | 17% | 1% | 8% | 5% | 2% |
| 별로 없다 | 144 | 151 | 31% | 23% | 4% | 21% | 2% | 19% | 12% | 7% |
| 전혀 없다 | 34 | 40 | 19% | 16% | 2% | 2% | 11% | 49% | 33% | 16% |

- 30사례 이하는 수치 제시하지 않음. 한국갤럽 데일리 오피니언 제479호 www.gallup.co.kr

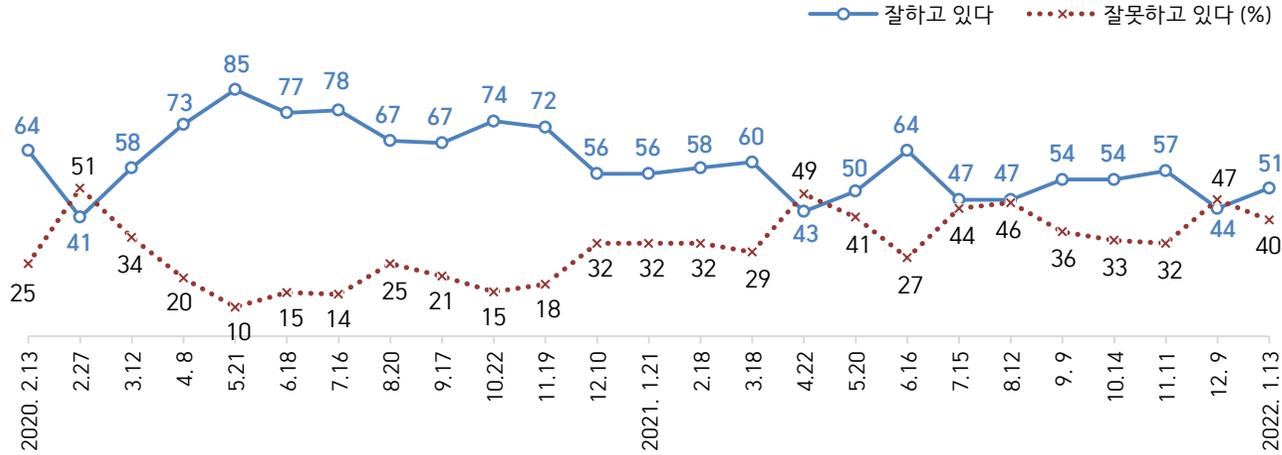
질문) 만약 다음 인물들이 출마한다면 누가 다음번 대통령이 되는 것이 가장 좋다고 생각하십니까?
 (특정인 답하지 않으면 재질문) 굳이 말씀하신다면, 누가 조금이라도 더 낫다고 생각하십니까?
 - 이재명 / [A: 윤석열, B: 안철수] / 심상정 / 그 외 인물(자유응답) / 없다 (문항-보기 로테이션)

| 2022년 1월 2주 (11~13일, D-55) | 조사완료 사례수 (명) | 가중적용 사례수 (명) | 대선 후보 지지도 - 3자 가상 구도 [A] | | | | | 없음 | 모름 응답 거절 |
|-------------------------------|--------------------|--------------------|--------------------------|-----|-----|----------|----------|-----|----------------|
| | | | 이재명 | 윤석열 | 심상정 | 기타 인물 | 의견 유보 | | |
| | | | | | | | | | |
| 전체 | 1,001 | 1,001 | 40% | 42% | 8% | 1% | 9% | 7% | 2% |
| 지역별 | | | | | | | | | |
| 서울 | 194 | 189 | 39% | 41% | 11% | 1% | 8% | 7% | 1% |
| 인천/경기 | 313 | 316 | 45% | 39% | 7% | 1% | 8% | 6% | 2% |
| 강원 | 30 | 30 | - | - | - | - | - | - | - |
| 대전/세종/충청 | 106 | 106 | 24% | 47% | 11% | 2% | 16% | 13% | 3% |
| 광주/전라 | 99 | 98 | 77% | 13% | 4% | | 5% | 3% | 2% |
| 대구/경북 | 99 | 98 | 24% | 58% | 8% | 1% | 9% | 5% | 4% |
| 부산/울산/경남 | 147 | 151 | 34% | 48% | 6% | 2% | 9% | 8% | 1% |
| 제주 | 13 | 13 | - | - | - | - | - | - | - |
| 성별 | | | | | | | | | |
| 남성 | 528 | 496 | 42% | 45% | 5% | 2% | 6% | 5% | 1% |
| 여성 | 473 | 505 | 39% | 38% | 11% | 1% | 11% | 8% | 3% |
| 연령별 | | | | | | | | | |
| 18~29세 | 127 | 164 | 33% | 40% | 10% | 2% | 14% | 12% | 2% |
| 30대 | 119 | 161 | 38% | 40% | 12% | | 10% | 9% | 2% |
| 40대 | 189 | 184 | 51% | 31% | 6% | 2% | 9% | 8% | 0% |
| 50대 | 230 | 197 | 52% | 38% | 6% | 0% | 3% | 3% | |
| 60대 | 185 | 162 | 36% | 50% | 7% | 2% | 4% | 2% | 2% |
| 70대 이상 | 151 | 132 | 26% | 54% | 7% | 1% | 12% | 5% | 6% |
| 주요 지지 정당별 | | | | | | | | | |
| 국민의당 | 63 | 64 | 23% | 47% | 17% | 4% | 9% | 7% | 2% |
| 국민의힘 | 353 | 341 | 6% | 89% | 3% | 1% | 2% | 2% | 0% |
| 더불어민주당 | 334 | 327 | 83% | 6% | 7% | 1% | 3% | 2% | 1% |
| 정의당 | 31 | 32 | 50% | 6% | 29% | | 15% | 12% | 3% |
| 무당(無黨)층 | 169 | 190 | 29% | 29% | 13% | 1% | 28% | 21% | 7% |
| 직업별 | | | | | | | | | |
| 농/임/어업 | 37 | 32 | 31% | 53% | 13% | | 3% | | 3% |
| 자영업 | 160 | 153 | 48% | 37% | 7% | 2% | 6% | 6% | |
| 기능노무/서비스 | 117 | 116 | 34% | 52% | 4% | 3% | 6% | 6% | |
| 사무/관리 | 293 | 314 | 49% | 33% | 9% | 1% | 8% | 8% | 1% |
| 전업주부 | 229 | 210 | 34% | 45% | 7% | 2% | 12% | 8% | 5% |
| 학생 | 52 | 69 | 36% | 42% | 14% | | 9% | 8% | 1% |
| 무직/은퇴/기타 | 113 | 107 | 30% | 53% | 7% | | 11% | 6% | 5% |
| 성향별 | | | | | | | | | |
| 보수 | 263 | 251 | 16% | 76% | 2% | 1% | 4% | 3% | 0% |
| 중도 | 361 | 378 | 42% | 36% | 11% | 2% | 9% | 8% | 0% |
| 진보 | 241 | 240 | 70% | 14% | 10% | 1% | 5% | 5% | 0% |
| 모름/응답거절 | 136 | 132 | 28% | 40% | 6% | 2% | 24% | 13% | 12% |
| 대통령 직무 지지 후보별 | | | | | | | | | |
| 긍정 평가자 | 421 | 421 | 72% | 10% | 10% | 1% | 7% | 6% | 2% |
| 부정 평가자 | 528 | 529 | 17% | 68% | 7% | 1% | 7% | 6% | 1% |
| 지지 후보별 | | | | | | | | | |
| 이재명 | 376 | 368 | 95% | 1% | 3% | | 1% | 1% | 0% |
| 윤석열 | 327 | 309 | | 99% | 0% | 0% | | | |
| 심상정 | 27 | 31 | 14% | 11% | 75% | | | | |
| 안철수 | 155 | 167 | 19% | 49% | 16% | 3% | 12% | 12% | |
| 없음/의견유보 | 96 | 105 | 11% | 19% | 17% | 2% | 50% | 34% | 16% |
| 평소 정치에 관심이 | | | | | | | | | |
| 많이 있다 | 310 | 299 | 42% | 46% | 6% | 1% | 6% | 5% | 1% |
| 약간 있다 | 495 | 496 | 41% | 42% | 8% | 2% | 6% | 5% | 1% |
| 별로 없다 | 144 | 151 | 38% | 35% | 11% | 2% | 15% | 13% | 2% |
| 전혀 없다 | 34 | 40 | 25% | 25% | 13% | 3% | 34% | 20% | 14% |

| 2022년 1월 2주 (11~13일, D-55) | 조사완료 사례수 (명) | 가중적용 사례수 (명) | 대선 후보 지지도 - 3자 가상 구도 [B] | | | | | 없음 | 모름 응답 거절 |
|-------------------------------|--------------------|--------------------|--------------------------|-----|-----|----------|----------|-----|----------------|
| | | | 이재명 | 안철수 | 심상정 | 기타 인물 | 의견 유보 | | |
| | | | | | | | | | |
| 전체 | 1,001 | 1,001 | 38% | 45% | 6% | 2% | 10% | 7% | 3% |
| 지역별 | | | | | | | | | |
| 서울 | 194 | 189 | 36% | 45% | 8% | 1% | 10% | 7% | 3% |
| 인천/경기 | 313 | 316 | 41% | 42% | 6% | 1% | 10% | 6% | 3% |
| 강원 | 30 | 30 | - | - | - | - | - | - | - |
| 대전/세종/충청 | 106 | 106 | 28% | 43% | 11% | 2% | 16% | 12% | 4% |
| 광주/전라 | 99 | 98 | 66% | 25% | 4% | 1% | 4% | 3% | 2% |
| 대구/경북 | 99 | 98 | 21% | 63% | 1% | 5% | 10% | 6% | 4% |
| 부산/울산/경남 | 147 | 151 | 34% | 50% | 6% | 3% | 8% | 6% | 2% |
| 제주 | 13 | 13 | - | - | - | - | - | - | - |
| 성별 | | | | | | | | | |
| 남성 | 528 | 496 | 40% | 44% | 5% | 1% | 9% | 8% | 1% |
| 여성 | 473 | 505 | 35% | 46% | 7% | 2% | 10% | 5% | 4% |
| 연령별 | | | | | | | | | |
| 18~29세 | 127 | 164 | 29% | 50% | 6% | 1% | 15% | 12% | 2% |
| 30대 | 119 | 161 | 37% | 43% | 8% | | 11% | 10% | 1% |
| 40대 | 189 | 184 | 47% | 39% | 7% | 2% | 5% | 3% | 1% |
| 50대 | 230 | 197 | 48% | 43% | 5% | 1% | 3% | 2% | 0% |
| 60대 | 185 | 162 | 34% | 51% | 6% | 3% | 7% | 3% | 4% |
| 70대 이상 | 151 | 132 | 25% | 47% | 3% | 4% | 21% | 10% | 10% |
| 주요 지지 정당별 | | | | | | | | | |
| 국민의당 | 63 | 64 | 11% | 85% | | | 3% | | 3% |
| 국민의힘 | 353 | 341 | 8% | 78% | 2% | 3% | 9% | 8% | 2% |
| 더불어민주당 | 334 | 327 | 78% | 13% | 6% | 0% | 3% | 3% | 1% |
| 정의당 | 31 | 32 | 39% | 13% | 42% | | 5% | | 5% |
| 무당(無黨)층 | 169 | 190 | 25% | 42% | 9% | 0% | 24% | 15% | 8% |
| 직업별 | | | | | | | | | |
| 농/임/어업 | 37 | 32 | 34% | 42% | 10% | | 13% | 8% | 5% |
| 자영업 | 160 | 153 | 44% | 41% | 7% | 2% | 5% | 5% | |
| 기능노무/서비스 | 117 | 116 | 31% | 54% | 7% | 3% | 5% | 4% | 1% |
| 사무/관리 | 293 | 314 | 46% | 39% | 6% | | 8% | 7% | 1% |
| 전업주부 | 229 | 210 | 30% | 51% | 6% | 3% | 11% | 4% | 7% |
| 학생 | 52 | 69 | 27% | 52% | 5% | | 16% | 14% | 2% |
| 무직/은퇴/기타 | 113 | 107 | 33% | 45% | 2% | 3% | 17% | 10% | 6% |
| 성향별 | | | | | | | | | |
| 보수 | 263 | 251 | 16% | 70% | 3% | 3% | 8% | 7% | 1% |
| 중도 | 361 | 378 | 38% | 48% | 6% | 1% | 7% | 5% | 2% |
| 진보 | 241 | 240 | 66% | 22% | 8% | | 5% | 4% | 1% |
| 모름/응답거절 | 136 | 132 | 24% | 34% | 9% | 4% | 30% | 17% | 13% |
| 대통령 직무 지지 후보별 | | | | | | | | | |
| 긍정 평가자 | 421 | 421 | 68% | 16% | 8% | 1% | 8% | 5% | 3% |
| 부정 평가자 | 528 | 529 | 15% | 70% | 5% | 2% | 9% | 7% | 2% |
| 지지 후보별 | | | | | | | | | |
| 이재명 | 376 | 368 | 92% | 4% | 2% | | 1% | 1% | 0% |
| 윤석열 | 327 | 309 | 5% | 78% | 3% | 3% | 11% | 9% | 2% |
| 심상정 | 27 | 31 | 11% | 14% | 72% | 3% | | | |
| 안철수 | 155 | 167 | 4% | 96% | 0% | | | | |
| 없음/의견유보 | 96 | 105 | 6% | 26% | 17% | 2% | 49% | 28% | 21% |
| 평소 정치에 관심이 | | | | | | | | | |
| 많이 있다 | 310 | 299 | 40% | 47% | 4% | 2% | 7% | 5% | 1% |
| 약간 있다 | 495 | 496 | 38% | 47% | 6% | 1% | 7% | 5% | 2% |
| 별로 없다 | 144 | 151 | 37% | 41% | 7% | 1% | 14% | 10% | 4% |
| 전혀 없다 | 34 | 40 | 17% | 30% | 12% | 3% | 39% | 21% | 18% |

코로나19 정부 대응 평가

● 코로나19 정부 대응 평가 - 2020~2022년



(1명) (237)(300) (71) (19) (45) (46) (225) (131) (80) (245) (628) (— 400명대 —) (650) (641) (490) (1천명대 이상 지속 —) (3,606)
 치명률(%) → 1.87 1.64 1.77 1.68 1.41 1.78 1.80 1.73 1.55 1.43 1.33 1.18 0.98 0.88 0.78 0.78 0.82 0.91
 만 18세 이상 인구 대비 백신 1회차 접종자 비율 → 9% 31% 50% 72% 91% 96%

- 2020. 1.20 국내 첫 확진자 발생. 위 팔호 안 숫자는 매 조사 기간 종료일 직전 7일간 질병관리청 발표 기준 일별 신규 확진자 수 평균
- 2022. 1.13 전체 인구 대비 백신 접종률: 1차 86.6%, 2차 84.4%, 3차 43.1%
- 조사 종료일 기준 제시. 2020년 2월은 격주, 3월부터 월 1회 시점별 사흘간 전국 성인 약 1,000명 전화조사
- 한국갤럽 데일리 오피니언 제479호 www.gallup.co.kr

● 코로나19 정부 대응 평가 - 2020~2022년

| | 조사완료 사례수 (명) | 코로나19 정부 대응 평가 | | | | 7일 평균 일별 신규 확진자 수 |
|---------------------------|--------------------|----------------|------------|--------------|-------------|-------------------------|
| | | 잘하고 있다 | 잘못하고 있다 | 어느 쪽도 아니다 | 모름/ 응답거절 | |
| 2020년 2월 4주(25~27) | 1,001 | 41% | 51% | 5% | 3% | 237 |
| 3월 2주(10~12) | 1,001 | 58% | 34% | 5% | 3% | 300 |
| 4월 2주(07~08) | 1,000 | 73% | 20% | 5% | 2% | 71 |
| 5월 3주(19~21) | 1,000 | 85% | 10% | 4% | 1% | 19 |
| 6월 3주(16~18) | 1,001 | 77% | 15% | 5% | 3% | 45 |
| 7월 3주(14~16) | 1,001 | 78% | 14% | 6% | 2% | 46 |
| 8월 3주(18~20) | 1,002 | 67% | 25% | 5% | 3% | 225 |
| 9월 3주(15~17) | 1,000 | 67% | 21% | 8% | 5% | 131 |
| 10월 3주(20~22) | 1,001 | 74% | 15% | 6% | 4% | 80 |
| 11월 3주(17~19) | 1,001 | 72% | 18% | 5% | 5% | 245 |
| 12월 2주(08~10) | 1,000 | 56% | 32% | 6% | 5% | 628 |
| 2021년 1월 3주(19~21) | 1,000 | 56% | 32% | 8% | 4% | 456 |
| 2월 3주(16~18) | 1,000 | 58% | 32% | 7% | 3% | 448 |
| 3월 3주(16~18) | 1,005 | 60% | 29% | 6% | 4% | 442 |
| 4월 4주(20~22) | 1,003 | 43% | 49% | 5% | 3% | 650 |
| 5월 3주(18, 20) | 1,001 | 50% | 41% | 5% | 4% | 641 |
| 6월 3주(15~16) | 1,001 | 64% | 27% | 7% | 3% | 490 |
| 7월 3주(13~15) | 1,004 | 47% | 44% | 6% | 3% | 1,355 |
| 8월 2주(10~12) | 1,002 | 47% | 46% | 5% | 3% | 1,784 |
| 9월 2주(07~09) | 1,001 | 54% | 36% | 6% | 4% | 1,724 |
| 10월 2주(12~14) | 1,000 | 54% | 33% | 8% | 5% | 1,698 |
| 11월 2주(09~11) | 1,000 | 57% | 32% | 8% | 4% | 2,176 |
| 12월 2주(07~09) | 1,002 | 44% | 47% | 7% | 3% | 5,568 |
| 2022년 1월 2주(11~13) | 1,001 | 51% | 40% | 6% | 3% | 3,606 |

- 일별 신규 확진자 수 평균은 매 조사 기간 종료일 직전 7일간 질병관리청 발표 기준

- 2022. 1.13 전체 인구 대비 백신 접종률: 1차 86.6%, 2차 84.4%, 3차 43.1%

- 한국갤럽 데일리 오피니언 제479호 www.gallup.co.kr

질문) 귀하는 정부가 '코로나19 감염증 대응'을 잘하고 있다고 보십니까, 아니면 잘못하고 있다고 보십니까?

| | 2022년 1월 2주 (11~13일) | 조사완료 사례수 (명) | 가중적용 사례수 (명) | 코로나19 정부 대응 평가 | | | |
|-----------|-------------------------|--------------------|--------------------|----------------|------------|--------------|-------------|
| | | | | 잘하고 있다 | 잘못하고 있다 | 어느 쪽도 아니다 | 모름/ 응답거절 |
| 지역별 | 전체 | 1,001 | 1,001 | 51% | 40% | 6% | 3% |
| | 서울 | 194 | 189 | 47% | 44% | 6% | 2% |
| | 인천/경기 | 313 | 316 | 56% | 37% | 5% | 2% |
| | 강원 | 30 | 30 | - | - | - | - |
| | 대전/세종/충청 | 106 | 106 | 36% | 53% | 9% | 2% |
| | 광주/전라 | 99 | 98 | 75% | 20% | 2% | 3% |
| | 대구/경북 | 99 | 98 | 43% | 43% | 8% | 6% |
| | 부산/울산/경남 | 147 | 151 | 48% | 41% | 5% | 6% |
| | 제주 | 13 | 13 | - | - | - | - |
| 성별 | 남성 | 528 | 496 | 48% | 46% | 5% | 1% |
| | 여성 | 473 | 505 | 54% | 34% | 7% | 5% |
| 연령별 | 18~29세 | 127 | 164 | 36% | 59% | 3% | 2% |
| | 30대 | 119 | 161 | 51% | 44% | 3% | 1% |
| | 40대 | 189 | 184 | 52% | 39% | 6% | 2% |
| | 50대 | 230 | 197 | 57% | 31% | 10% | 2% |
| | 60대 | 185 | 162 | 52% | 39% | 6% | 3% |
| | 70대 이상 | 151 | 132 | 58% | 27% | 5% | 9% |
| 주요 지지 정당별 | 국민의당 | 63 | 64 | 25% | 63% | 7% | 6% |
| | 국민의힘 | 353 | 341 | 24% | 63% | 10% | 4% |
| | 더불어민주당 | 334 | 327 | 84% | 13% | 2% | 1% |
| | 정의당 | 31 | 32 | 71% | 27% | | 3% |
| | 무당(無黨)층 | 169 | 190 | 45% | 42% | 7% | 6% |
| 직업별 | 농/임/어업 | 37 | 32 | 64% | 22% | 9% | 5% |
| | 자영업 | 160 | 153 | 47% | 45% | 6% | 2% |
| | 기능노무/서비스 | 117 | 116 | 42% | 48% | 8% | 2% |
| | 사무/관리 | 293 | 314 | 57% | 38% | 3% | 2% |
| | 전업주부 | 229 | 210 | 58% | 30% | 7% | 5% |
| | 학생 | 52 | 69 | 38% | 54% | 6% | 3% |
| | 무직/은퇴/기타 | 113 | 107 | 40% | 46% | 9% | 5% |
| 생활 수준별 | 상/중상 | 210 | 209 | 57% | 38% | 5% | 0% |
| | 중 | 445 | 446 | 53% | 41% | 3% | 2% |
| | 중하 | 185 | 198 | 43% | 42% | 11% | 4% |
| | 하 | 144 | 132 | 46% | 38% | 9% | 7% |
| 성향별 | 보수 | 263 | 251 | 30% | 56% | 9% | 5% |
| | 중도 | 361 | 378 | 51% | 41% | 6% | 1% |
| | 진보 | 241 | 240 | 74% | 21% | 3% | 2% |
| | 모름/응답거절 | 136 | 132 | 47% | 41% | 6% | 6% |
| 대통령 직무 | 긍정 평가자 | 421 | 421 | 88% | 7% | 4% | 2% |
| | 부정 평가자 | 528 | 529 | 22% | 67% | 8% | 3% |
| 평소 관심 | 많이 있다 | 310 | 299 | 50% | 43% | 4% | 3% |
| | 약간 있다 | 495 | 496 | 52% | 40% | 7% | 1% |
| | 별로 없다 | 144 | 151 | 50% | 38% | 9% | 3% |
| | 전혀 없다 | 34 | 40 | 44% | 35% | 2% | 20% |

- 30사례 이하는 수치 제시하지 않음. 한국갤럽 데일리 오피니언 제479호 www.gallup.co.kr

코로나19 정부 대응 평가 이유

질문) 정부가 코로나19 대응을 어떤 점에서 [잘하고/잘못하고 있다고] 생각하시는지
한 가지만 구체적으로 말씀해 주십시오. (자유응답)

| 코로나19 정부 대응 긍정 평가 이유 2022년 1월 11~13일 (긍정 평가자 511명) | | 코로나19 정부 대응 부정 평가 이유 1월 11~13일 (부정 평가자 400명) | |
|---|-----|---|-----|
| 백신 확보/수급 | 20% | 백신 접종 강제/방역패스 (+26) | 31% |
| 방역/확산억제 | 17% | 늦장 대응 (-3) | 10% |
| 다른 나라보다 잘 함/세계적 모범 (+5) | 16% | 방역·확산억제 못함 (-11) | 8% |
| 거리두기 정책/단계 조정 (+3) | 9% | 거리두기 단계 문제/부적절/모호함 | 7% |
| 적절한 조치/대응 (-4) | 6% | 소상공인/자영업자 지원 부족 (+4) | 6% |
| 열심히 한다/최선을 다한다 (-3) | 4% | 일관성 없음 (-5) | 5% |
| 방역패스 적용 (+4) | 4% | 경제 활동 억제 지나침/영업 제한 (+5) | 5% |
| 소통/정보 공유/투명성 | 3% | 국민들에게 희생 강요/국민 탓 | 4% |
| 의료지원·치료/사망자 최소화 | 3% | 정보 부정확/신뢰할 수 없음 | 4% |
| 감염 경로/확진자 동선 추적 | 2% | 백신 안전성 문제 | 3% |
| 전반적으로 잘한다 | 2% | 규제 약함/느슨함/미흡 (-4) | 3% |
| 검사/신속한 검사 | 2% | 백신 확보/공급 문제 | 3% |
| 모임 억제/집합 금지 | 1% | 정치적 이용/포퓰리즘 | 2% |
| 재난지원금/서민 챙김 | 1% | 일상회복/위드코로나 정책 (-12) | 2% |
| 전문가 위임/질병관리청 대응 | 1% | 현실에 안 맞음/형평성 문제 | 2% |
| 원칙대로 함/주관/소신 | 1% | 전반적으로 잘못한다 | 1% |
| 기타 | 1% | 모임 억제 지나침 | 1% |
| 모름/응답거절 | 8% | 기타 | 1% |
| | | 모름/응답거절 | 3% |

- 지난달(2021년 12월 7~9일) 대비 ±3%포인트 이상 증감 항목에만 (+/-) 표시

- 한국갤럽 데일리 오피니언 제479호 www.gallup.co.kr


질문) 현재 방역패스를 통해 코로나 백신 미접종자의 다중이용시설 출입을 제한하고 있습니다. 귀하는 이에 대해 다음 중 어떻게 생각하십니까?
 - 방역에 필요한 조치 / 인권을 침해하는 조치 (보기 순서 로테이션)

| 2022년 1월 2주 (11~13일) | 조사완료 사례수 (명) | 가중적용 사례수 (명) | 방역패스 관련 인식 | | |
|-------------------------|--------------------|--------------------|---------------|----------------|-------------|
| | | | 방역에 필요한 조치 | 인권을 침해하는 조치 | 모름/ 응답거절 |
| 지역별 전체 | 1,001 | 1,001 | 58% | 36% | 6% |
| 서울 | 194 | 189 | 52% | 42% | 6% |
| 인천/경기 | 313 | 316 | 63% | 32% | 4% |
| 강원 | 30 | 30 | - | - | - |
| 대전/세종/충청 | 106 | 106 | 55% | 40% | 5% |
| 광주/전라 | 99 | 98 | 71% | 23% | 6% |
| 대구/경북 | 99 | 98 | 53% | 38% | 8% |
| 부산/울산/경남 | 147 | 151 | 54% | 38% | 8% |
| 제주 | 13 | 13 | - | - | - |
| 성별 남성 | 528 | 496 | 58% | 38% | 4% |
| 여성 | 473 | 505 | 59% | 34% | 7% |
| 연령별 18~29세 | 127 | 164 | 43% | 52% | 5% |
| 30대 | 119 | 161 | 50% | 47% | 4% |
| 40대 | 189 | 184 | 59% | 38% | 4% |
| 50대 | 230 | 197 | 69% | 26% | 5% |
| 60대 | 185 | 162 | 65% | 34% | 2% |
| 70대 이상 | 151 | 132 | 63% | 18% | 19% |
| 주요 지지 정당별 국민의당 | 63 | 64 | 43% | 53% | 5% |
| 국민의힘 | 353 | 341 | 40% | 53% | 7% |
| 더불어민주당 | 334 | 327 | 84% | 12% | 3% |
| 정의당 | 31 | 32 | 77% | 23% | |
| 무당(無黨)층 | 169 | 190 | 46% | 45% | 8% |
| 직업별 농/임/어업 | 37 | 32 | 80% | 18% | 3% |
| 자영업 | 160 | 153 | 64% | 32% | 4% |
| 기능노무/서비스 | 117 | 116 | 60% | 37% | 3% |
| 사무/관리 | 293 | 314 | 59% | 38% | 3% |
| 전업주부 | 229 | 210 | 57% | 32% | 12% |
| 학생 | 52 | 69 | 38% | 56% | 6% |
| 무직/은퇴/기타 | 113 | 107 | 56% | 35% | 9% |
| 성향별 보수 | 263 | 251 | 49% | 47% | 4% |
| 중도 | 361 | 378 | 57% | 39% | 5% |
| 진보 | 241 | 240 | 78% | 20% | 2% |
| 모름/응답거절 | 136 | 132 | 44% | 37% | 19% |
| 대통령 직무 긍정 평가자 | 421 | 421 | 83% | 13% | 4% |
| 부정 평가자 | 528 | 529 | 38% | 56% | 6% |
| 코로나19 잘하고 있다 | 514 | 511 | 83% | 12% | 4% |
| 정부 대응 잘못하고 있다 | 393 | 400 | 29% | 67% | 4% |
| 평소 많이 있다 | 310 | 299 | 59% | 36% | 5% |
| 정치에 약간 있다 | 495 | 496 | 59% | 37% | 4% |
| 관심이 별로 없다 | 144 | 151 | 60% | 36% | 4% |
| 전혀 없다 | 34 | 40 | 42% | 29% | 29% |

- 30사례 이하의 수치 제시하지 않음. 한국갤럽 데일리 오피니언 제479호 www.gallup.co.kr

“조사는 결코 화려하거나 스스로 빛나는
업(業)이 아니다. 사회의 명암, 좌우 대립,
빈부 문제, 정보 격차, 과거와 미래 등을
두루 살펴 매 순간 어느 한쪽으로 치우치지
않도록 스스로 경계하며 꾸준히 공부하고
탐구하는 일이다. 때로는 관행과 시류에
맞서야 하고, 때로는 비난과 질시를 묵묵히
견뎌야 한다. 어렵지만 누군가는 반드시
해야 할 일, 힘들지만 그만큼 보람된 일이다.”

조사인의 길, 박무익



한국갤럽조사연구소는 1974년 6월 박무익 회장이 설립한
한국 최초의 법인 형태 조사 전문 회사입니다.

1970년대부터 사회 주요 현안 자체 조사 결과를 발표해 왔으며,
우리 국민의 71%가 한국갤럽을 알고 있습니다.

—
한국갤럽 홈페이지 갤럽리포트 게시판을 통해 공개한 자료는
모두 한국갤럽의 자산이므로 상업적 용도의 재판매를 금지합니다(→ [FAQ](#)).

·
기사, 논문, SNS 공유 등 재판매 이외 용도로는
누구나, 무료로, 자유롭게 인용하실 수 있습니다.

·
인용하실 때는 반드시 출처를 밝혀 주십시오.
가능하면 조사 기간, 방법, 표본크기 등 개요까지 함께 표시하실 것을 권장합니다.

·
저희는 소수점 아래 수치를 제시하지 않는 것을 원칙으로 하고 있으니,
인용하실 때도 그에 따라 주실 것을 당부합니다.

—
한국갤럽 조사에 관심 가져주셔서 고맙습니다.

- 매주 새로운 조사 결과를 전합니다: [이메일 뉴스레터 구독 신청](#) | [카카오톡채널 추가](#)
- 문의: 전화 02-3702-2100(대표)/2571/2621/2622 또는 [홈페이지 Q&A](#)
- 주소: (본관) 03167 서울시 종로구 사직로 70, (신관) 03042 서울시 종로구 자하문로 70

—
이 문서에는 네이버 나눔글꼴과 한글과컴퓨터 함초롬체를 썼습니다.